



DATI STATISTICI

relativi alla manodopera occupata
nel Cantone Ticino

Anno 2021

Legenda classificazione salariale nel settore :

Capo operaio	Lavoratore che ha concluso con successo la scuola per capi operai dell'Associazione Svizzera Imprenditori Pittori.
Lav. qual. con cert. + 3 anni	Lavoratore in possesso di un Attestato Federale di Capacità o attestato estero equivalente e con 3 anni di esperienza.
Lav. qual. senza cert.	Lavoratore che esegue lavori di pittura, ma che non possiede i medesimi requisiti di un lavoratore qualificato con certificato di capacità.
Lav. ausiliario	Lavoratore occupato con mansioni ausiliarie nel settore della pittura.
Lav. estraneo al ramo	Lavoratore senza esperienza professionale. È considerato lavoratore estraneo al ramo anche il lavoratore stagionale nei primi sei mesi del rapporto di lavoro del suo primo anno di entrata.

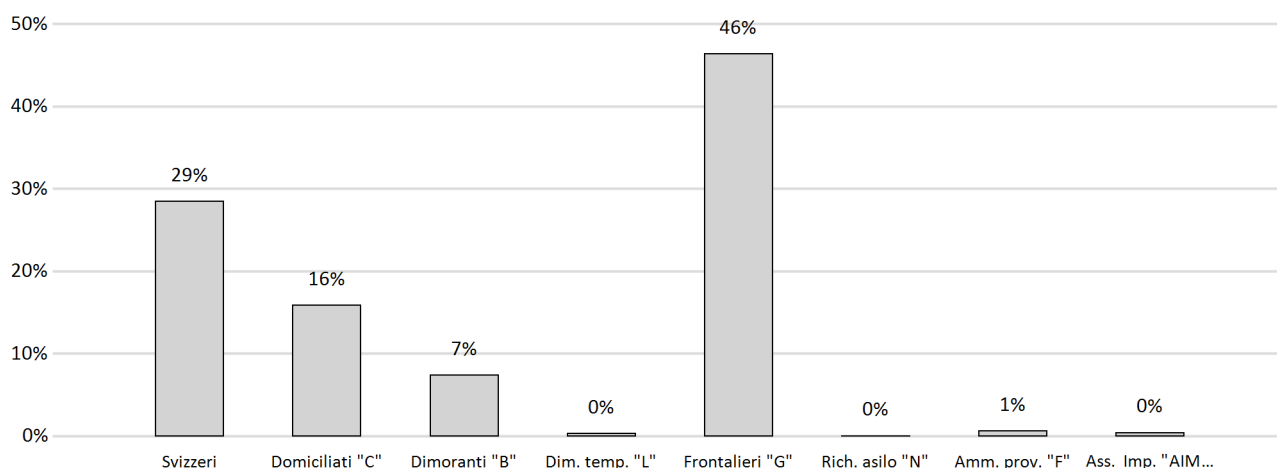
Legenda permessi di lavoro:

Domiciliati "C"	Permesso di domicilio. Il titolare del permesso "C" UE/AELS ha diritto di soggiornare in Svizzera e svolgere un'attività dipendente o indipendente ed è assimilato ad un cittadino svizzero ad eccezione del diritto di voto e di eleggibilità e dell'assolvimento del servizio militare.
Dimoranti "B"	Permesso di dimora. Il cittadino UE/AELS che intende esercitare un'attività dipendente in Svizzera può ottenere un permesso "B" se dispone di una conferma d'impiego/contratto di lavoro dalla durata minima di 1 anno o a tempo indeterminato.
Dim. Temp. "L"	Permesso di dimora temporanea. Il cittadino UE/AELS che intende esercitare un'attività dipendente in Svizzera e che dispone di una conferma d'impiego/contratto di lavoro della durata massima di 364 giorni, può chiedere il rilascio di un permesso di dimora temporanea "L".
Frontalieri "G"	Permesso per frontalieri. Viene rilasciato alla persona che ha la nazionalità di un Paese UE/AELS che intende esercitare un'attività lucrativa dipendente o indipendente in Svizzera senza trasferire la propria residenza nel nostro Paese. Il cittadino UE/AELS che intende ottenere un permesso "G", deve disporre di un contratto di lavoro sottoscritto con un datore di lavoro in Svizzera.
Rich. Asilo "N"	Permesso per richiedenti l'asilo. Viene rilasciato agli stranieri che sono messi in procedura d'asilo.
Amm. Prov "F"	Permesso per stranieri ammessi provvisoriamente. È rilasciato agli stranieri che vengono ammessi provvisoriamente in Svizzera. Le persone con tali statuti possono, dopo tre mesi dal loro arrivo in Svizzera, chiedere l'autorizzazione a svolgere un'attività lavorativa. Tale istanza soggiace al preavviso dell'ufficio del mercato del lavoro.
Ass. Imp. "AIMP"	Notifica attività lucrativa. Lavoratori dipendenti provenienti da uno Stato membro della UE/AELS con assunzione d'impiego presso datore di lavoro svizzero per un massimo di 90 giorni lavorativi o 3 mesi per anno civile.

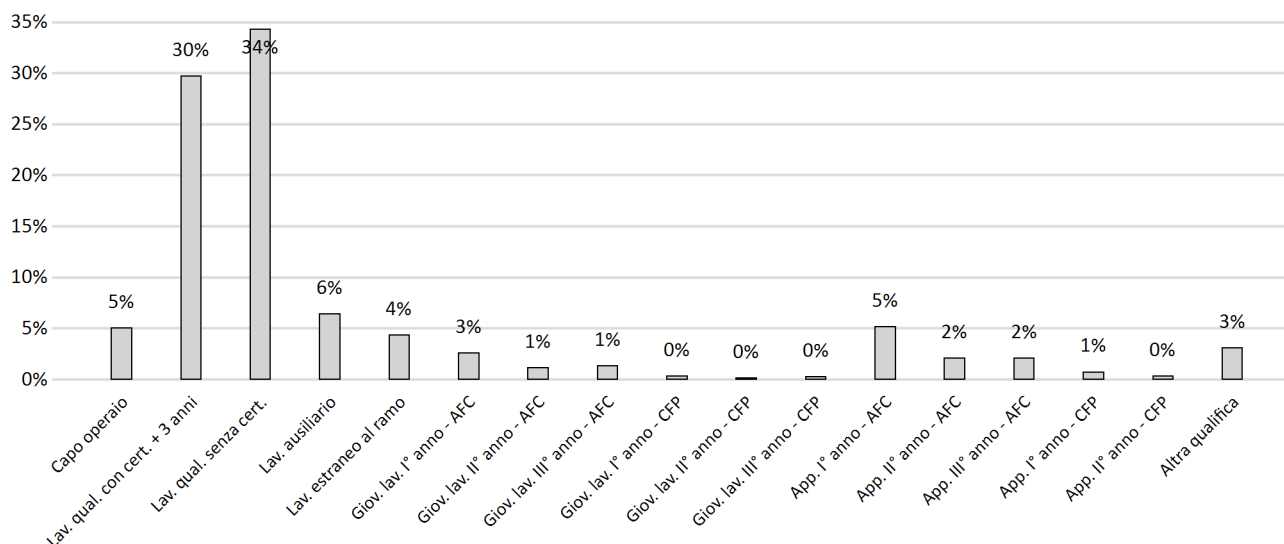
Manodopera attiva nel Cantone Ticino nel 2021

	Svizzeri	Domiciliati "C"	Dimoranti "B"	Dim. temp. "L"	Frontalieri "G"	Rich. asilo "N"	Amm. prov. "F"	Ass. Imp. "AIMP"	Totale
Capo operaio	27	9	3	0	13	0	0	0	52
Lav. qual. con cert. + 3 anni	132	61	4	0	105	0	0	1	303
Lav. qual. senza cert.	23	50	27	2	244	0	0	4	350
Lav. ausiliario	5	5	13	1	42	0	0	0	66
Lav. estraneo al ramo	5	7	12	1	20	0	0	0	45
Giov. lav. I° anno - AFC	15	2	2	0	7	0	1	0	27
Giov. lav. II° anno - AFC	4	0	0	0	8	0	0	0	12
Giov. lav. III° anno - AFC	6	1	2	0	5	0	0	0	14
Giov. lav. I° anno - CFP	1	0	0	0	0	0	3	0	4
Giov. lav. II° anno - CFP	1	0	0	0	1	0	0	0	2
Giov. lav. III° anno - CFP	1	0	0	0	1	0	1	0	3
App. I° anno - AFC	30	7	5	0	10	0	1	0	53
App. II° anno - AFC	14	3	1	0	4	0	0	0	22
App. III° anno - AFC	11	5	3	0	2	0	1	0	22
App. I° anno - CFP	6	2	0	0	0	0	0	0	8
App. II° anno - CFP	1	1	1	0	0	1	0	0	4
Altra qualifica	9	9	3	0	11	0	0	0	32
	291	162	76	4	473	1	7	5	1019

Lavoratori occupati per tipo di permesso

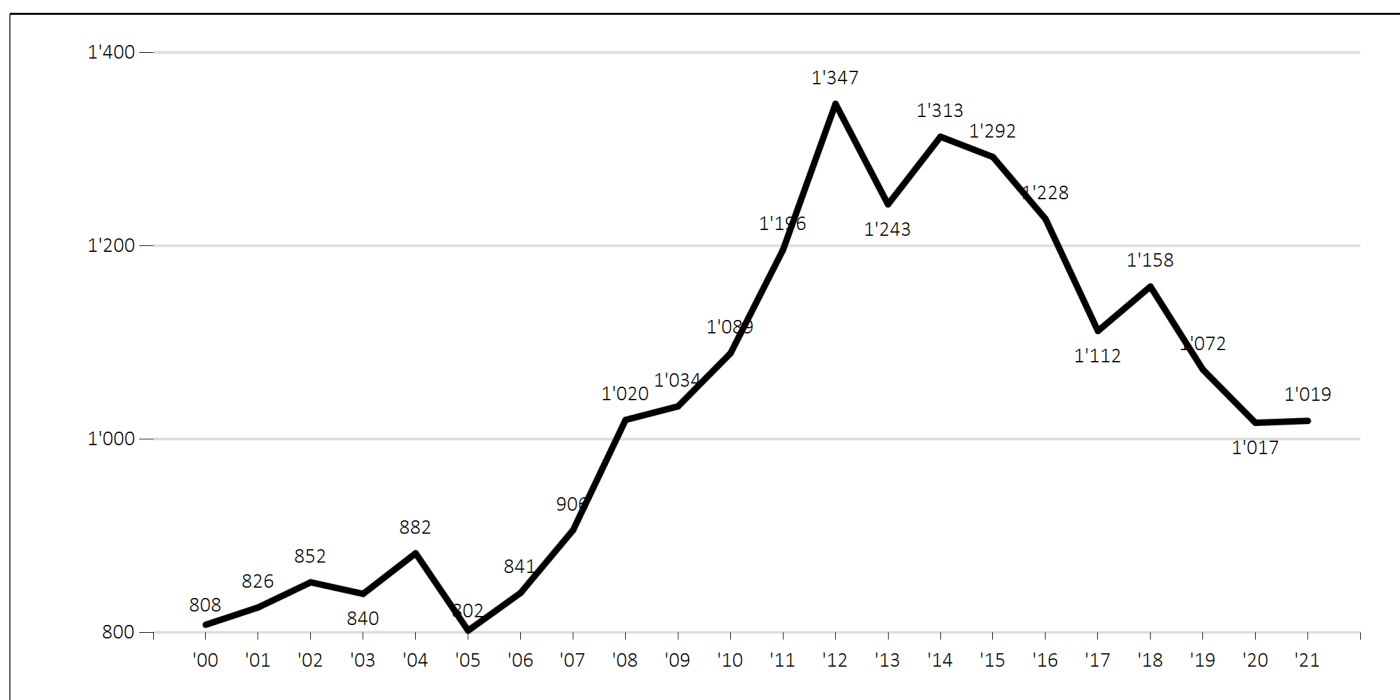


Lavoratori occupati per classe salariale



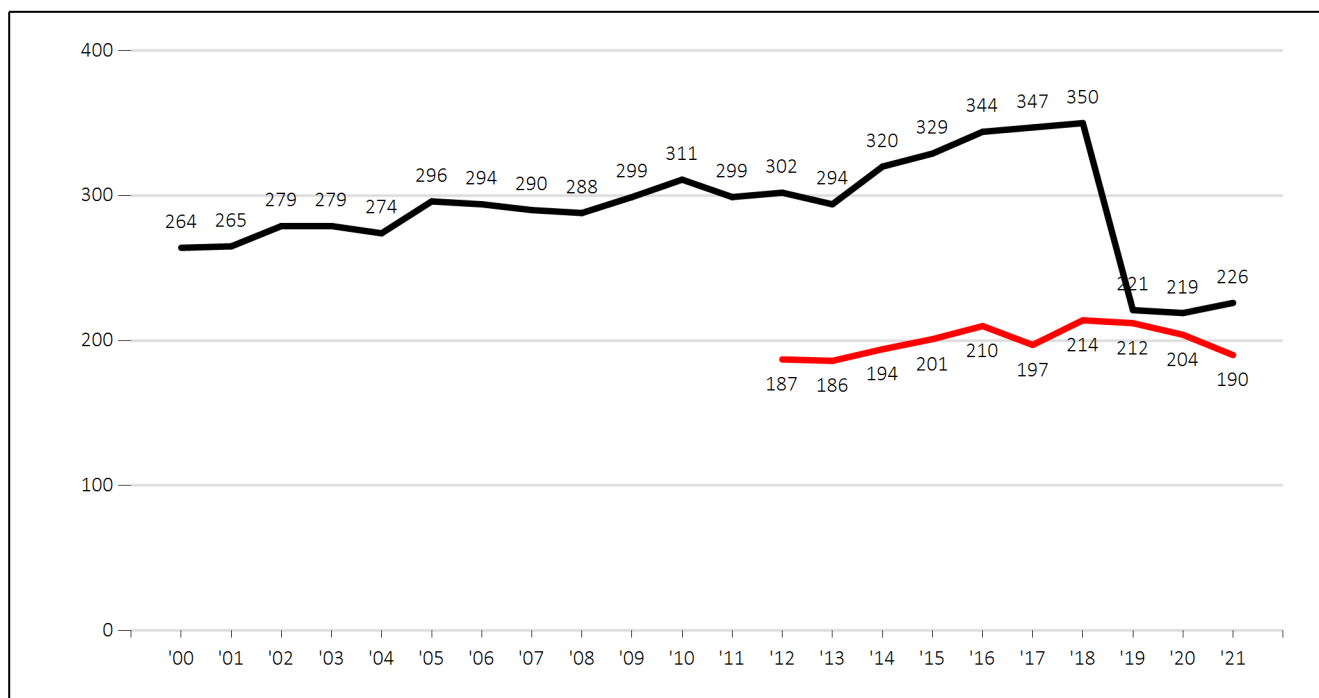
Fluttuazione della manodopera nel 2021

Anno	Manodopera occupata (indigeni + esteri)
2000	808
2001	826
2002	852
2003	840
2004	882
2005	802
2006	841
2007	906
2008	1'020
2009	1'034
2010	1'089
2011	1'196
2012	1'347
2013	1'243
2014	1'313
2015	1'292
2016	1'228
2017	1'112
2018	1'158
2019	1'072
2020	1'017
2021	1'019



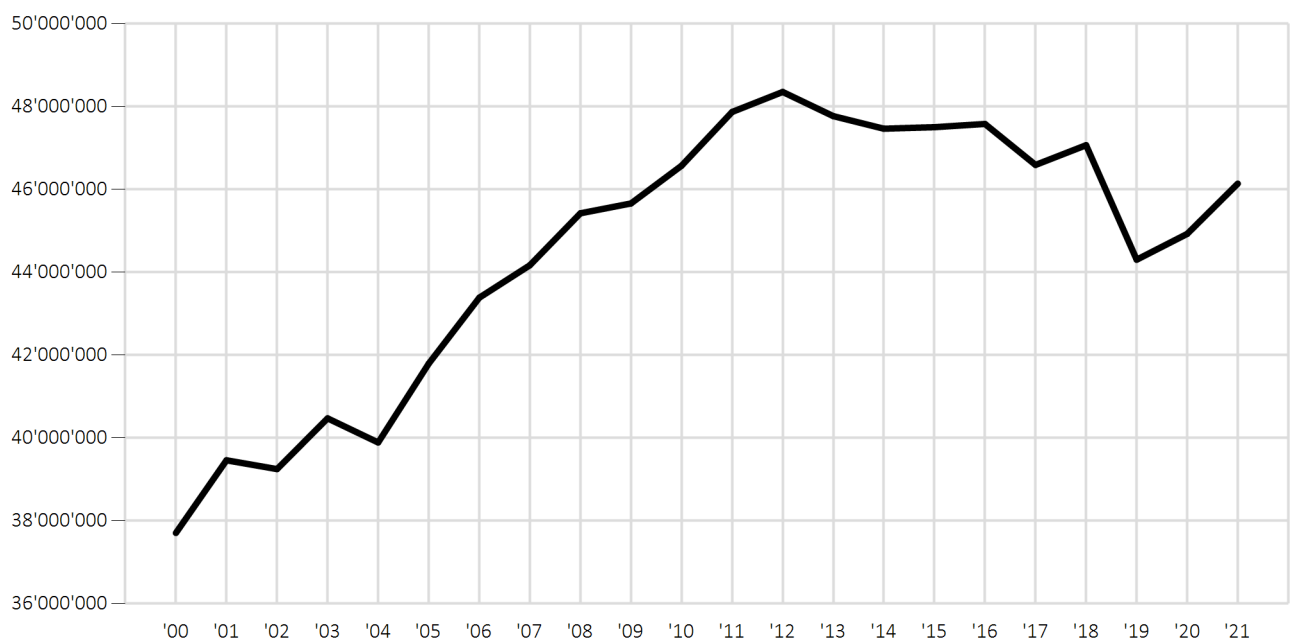
Fluttuazione delle ditte attive nel 2021

Anno	Nr. ditte totali	Nr. ditte con <u>almeno un</u> lavoratore
2000	264	
2001	265	
2002	279	
2003	279	
2004	274	
2005	296	
2006	294	
2007	290	
2008	288	
2009	299	
2010	311	
2011	299	
2012	302	187
2013	294	186
2014	320	194
2015	329	201
2016	344	210
2017	347	197
2018	350	214
2019	221	212
2020	219	204
2021	226	190



Fluttuazione della massa salariale congruata nel 2021

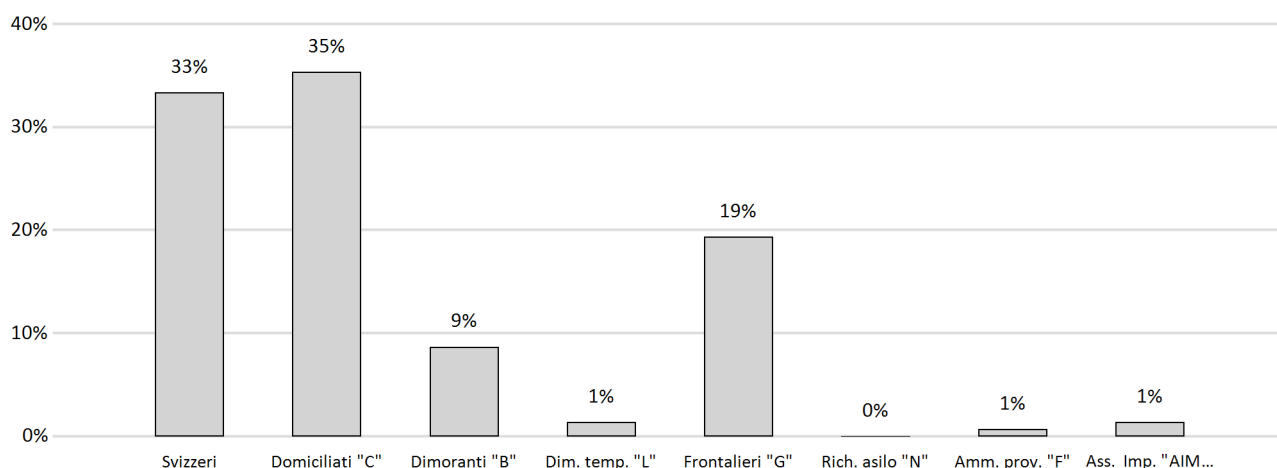
Anno	Massa salariale (CHF)
2000	37'703'195
2001	39'458'143
2002	39'245'397
2003	40'470'697
2004	39'887'465
2005	41'792'484
2006	43'383'900
2007	44'166'703
2008	45'421'510
2009	45'658'879
2010	46'570'161
2011	47'868'063
2012	48'350'855
2013	47'767'206
2014	47'463'302
2015	47'499'907
2016	47'577'999
2017	46'588'787
2018	47'065'017
2019	44'300'486
2020	44'924'312
2021	46'136'573



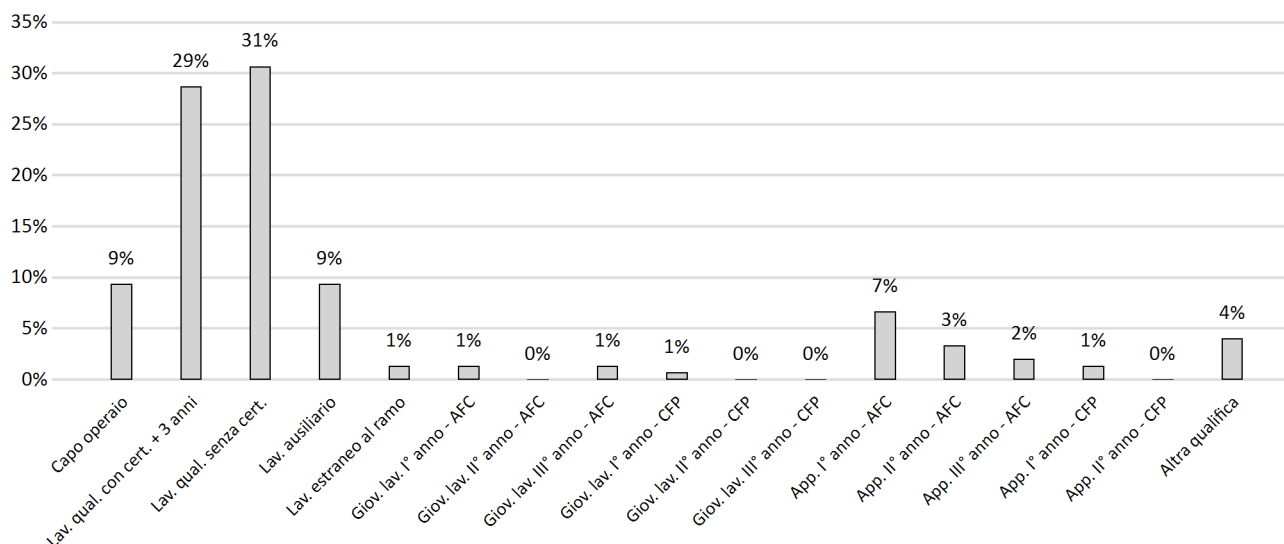
Lavoratori suddivisi per tipo di permesso e classe salariale nel 2021 (Regione Bellinzona)

	Svizzeri	Domiciliati "C"	Dimoranti "B"	Dim. temp. "L"	Frontalieri "G"	Rich. asilo "N"	Amm. prov. "F"	Ass. Imp. "AIMP"	Totale
Capo operaio	8	3	1	0	2	0	0	0	14
Lav. qual. con cert. + 3 anni	24	17	0	0	2	0	0	0	43
Lav. qual. senza cert.	3	17	5	1	18	0	0	2	46
Lav. ausiliario	0	3	4	1	6	0	0	0	14
Lav. estraneo al ramo	0	1	0	0	1	0	0	0	2
Giov. lav. I° anno - AFC	2	0	0	0	0	0	0	0	2
Giov. lav. II° anno - AFC	0	0	0	0	0	0	0	0	0
Giov. lav. III° anno - AFC	2	0	0	0	0	0	0	0	2
Giov. lav. I° anno - CFP	0	0	0	0	0	0	1	0	1
Giov. lav. II° anno - CFP	0	0	0	0	0	0	0	0	0
Giov. lav. III° anno - CFP	0	0	0	0	0	0	0	0	0
App. I° anno - AFC	6	2	2	0	0	0	0	0	10
App. II° anno - AFC	3	2	0	0	0	0	0	0	5
App. III° anno - AFC	1	2	0	0	0	0	0	0	3
App. I° anno - CFP	0	2	0	0	0	0	0	0	2
App. II° anno - CFP	0	0	0	0	0	0	0	0	0
Altra qualifica	1	4	1	0	0	0	0	0	6
	50	53	13	2	29	0	1	2	150

Lavoratori occupati per tipo di permesso



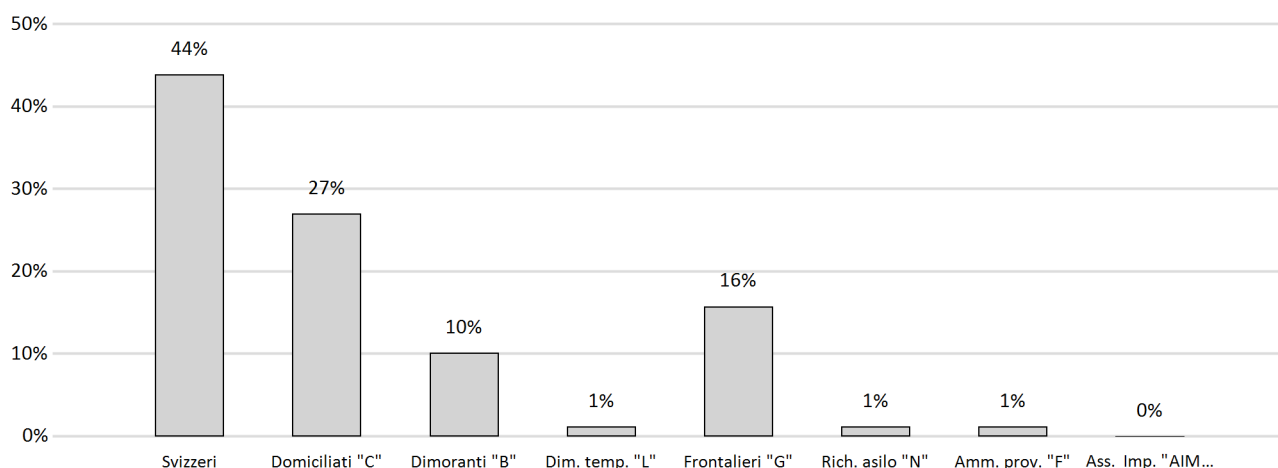
Lavoratori occupati per classe salariale



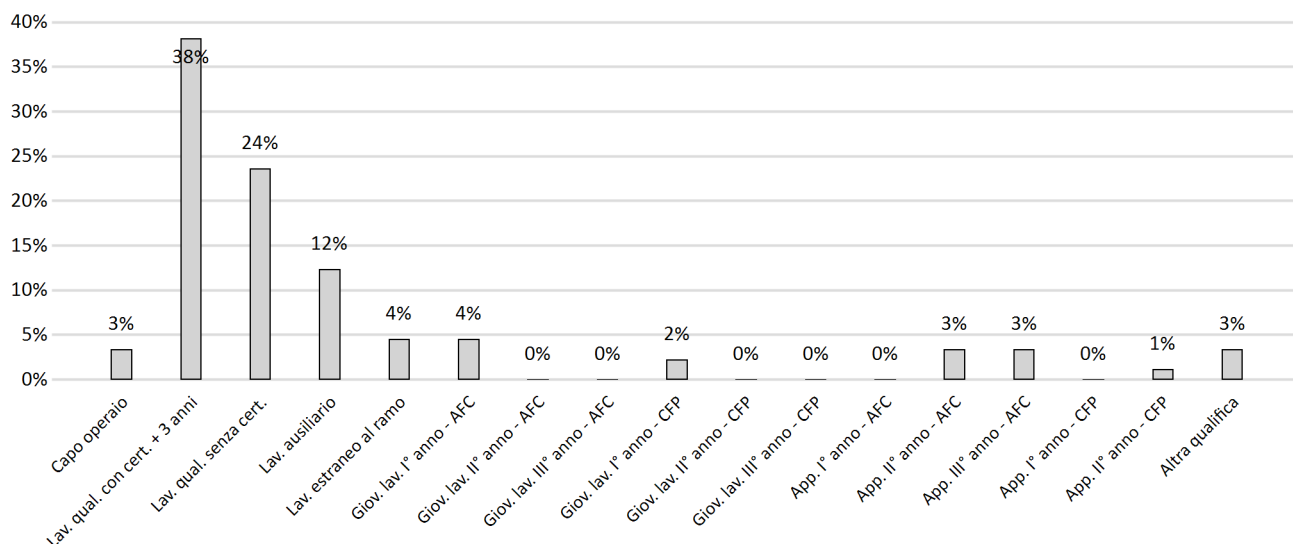
Lavoratori suddivisi per tipo di permesso e classe salariale nel 2021 (Regione Biasca e Valli)

	Svizzeri	Domiciliati "C"	Dimoranti "B"	Dim. temp. "L"	Frontalieri "G"	Rich. asilo "N"	Amm. prov. "F"	Ass. Imp. "AIMP"	Totale
Capo operaio	3	0	0	0	0	0	0	0	3
Lav. qual. con cert. + 3 anni	21	12	1	0	0	0	0	0	34
Lav. qual. senza cert.	1	9	3	0	8	0	0	0	21
Lav. ausiliario	1	1	4	0	5	0	0	0	11
Lav. estraneo al ramo	1	1	1	1	0	0	0	0	4
Giov. lav. I° anno - AFC	3	0	0	0	1	0	0	0	4
Giov. lav. II° anno - AFC	0	0	0	0	0	0	0	0	0
Giov. lav. III° anno - AFC	0	0	0	0	0	0	0	0	0
Giov. lav. I° anno - CFP	1	0	0	0	0	0	1	0	2
Giov. lav. II° anno - CFP	0	0	0	0	0	0	0	0	0
Giov. lav. III° anno - CFP	0	0	0	0	0	0	0	0	0
App. I° anno - AFC	0	0	0	0	0	0	0	0	0
App. II° anno - AFC	3	0	0	0	0	0	0	0	3
App. III° anno - AFC	2	1	0	0	0	0	0	0	3
App. I° anno - CFP	0	0	0	0	0	0	0	0	0
App. II° anno - CFP	0	0	0	0	0	1	0	0	1
Altra qualifica	3	0	0	0	0	0	0	0	3
	39	24	9	1	14	1	1	0	89

Lavoratori occupati per tipo di permesso



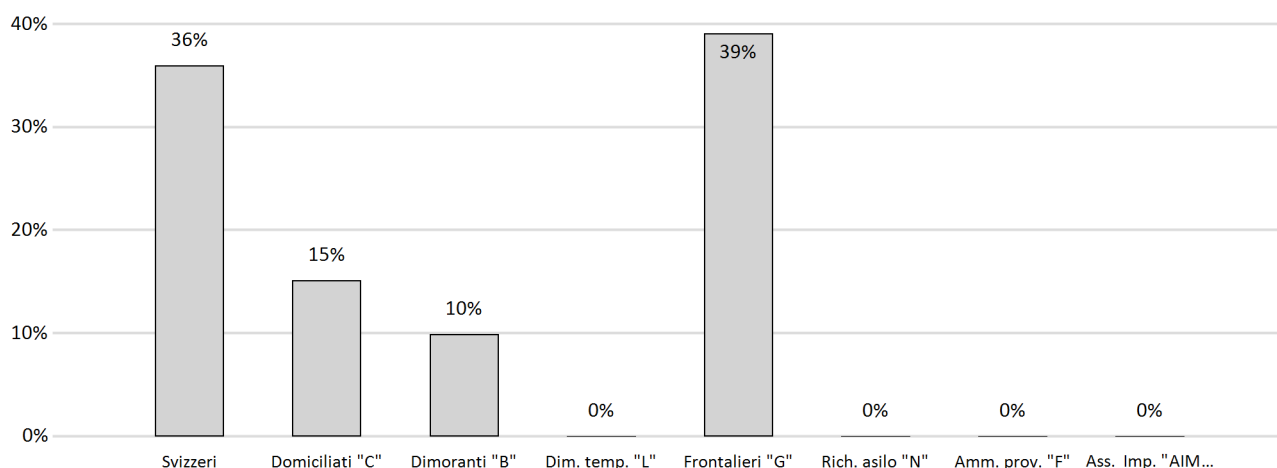
Lavoratori occupati per classe salariale



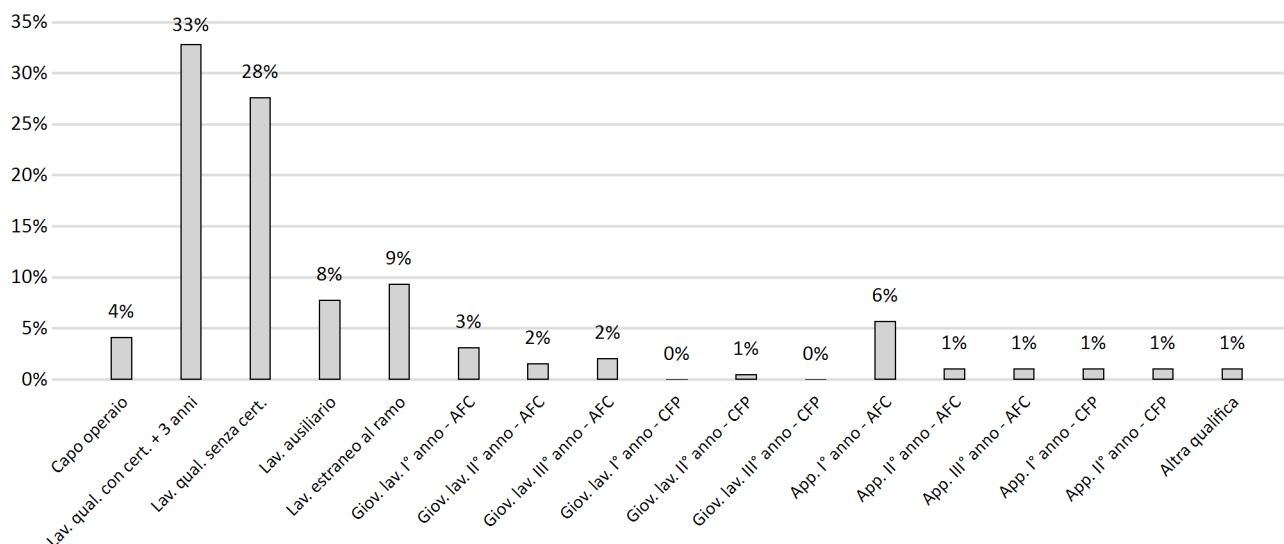
Lavoratori suddivisi per tipo di permesso e classe salariale nel 2021 (Regione Locarno)

	Svizzeri	Domiciliati "C"	Dimoranti "B"	Dim. temp. "L"	Frontalieri "G"	Rich. asilo "N"	Amm. prov. "F"	Ass. Imp. "AIMP"	Totale
Capo operaio	5	1	1	0	1	0	0	0	8
Lav. qual. con cert. + 3 anni	34	12	2	0	15	0	0	0	63
Lav. qual. senza cert.	6	7	3	0	37	0	0	0	53
Lav. ausiliario	2	0	3	0	10	0	0	0	15
Lav. estraneo al ramo	1	4	7	0	6	0	0	0	18
Giov. lav. I° anno - AFC	4	1	1	0	0	0	0	0	6
Giov. lav. II° anno - AFC	2	0	0	0	1	0	0	0	3
Giov. lav. III° anno - AFC	2	0	0	0	2	0	0	0	4
Giov. lav. I° anno - CFP	0	0	0	0	0	0	0	0	0
Giov. lav. II° anno - CFP	1	0	0	0	0	0	0	0	1
Giov. lav. III° anno - CFP	0	0	0	0	0	0	0	0	0
App. I° anno - AFC	6	2	1	0	2	0	0	0	11
App. II° anno - AFC	1	0	0	0	1	0	0	0	2
App. III° anno - AFC	1	1	0	0	0	0	0	0	2
App. I° anno - CFP	2	0	0	0	0	0	0	0	2
App. II° anno - CFP	1	0	1	0	0	0	0	0	2
Altra qualifica	1	1	0	0	0	0	0	0	2
	69	29	19	0	75	0	0	0	192

Lavoratori occupati per tipo di permesso



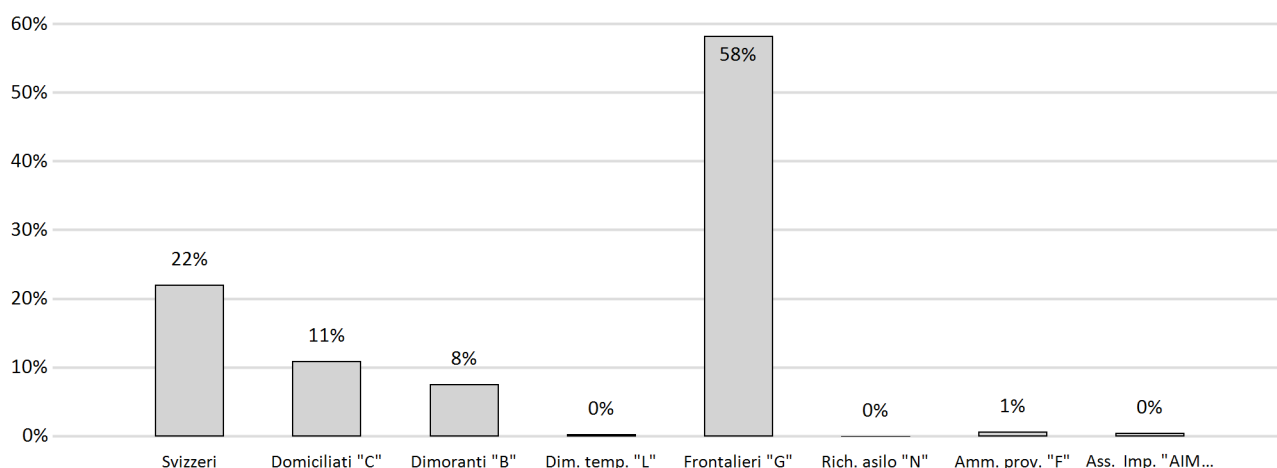
Lavoratori occupati per classe salariale



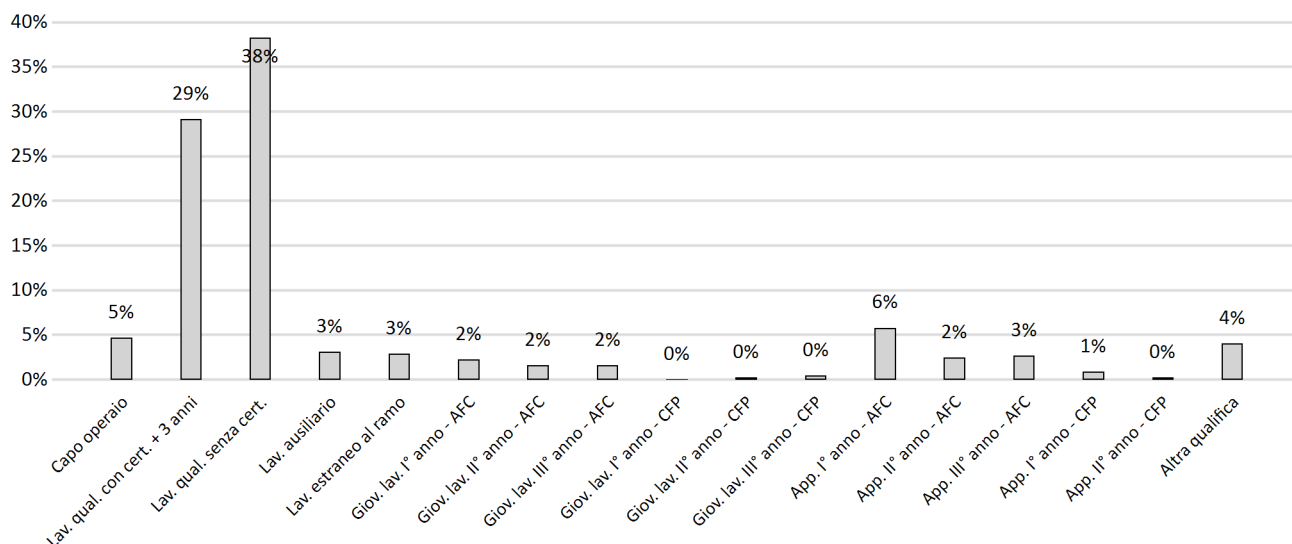
Lavoratori suddivisi per tipo di permesso e classe salariale nel 2021 (Regione Lugano)

	Svizzeri	Domiciliati "C"	Dimoranti "B"	Dim. temp. "L"	Frontalieri "G"	Rich. asilo "N"	Amm. prov. "F"	Ass. Imp. "AIMP"	Totale
Capo operaio	9	5	1	0	6	0	0	0	21
Lav. qual. con cert. + 3 anni	40	17	1	0	72	0	0	1	131
Lav. qual. senza cert.	8	15	15	1	132	0	0	1	172
Lav. ausiliario	1	1	2	0	10	0	0	0	14
Lav. estraneo al ramo	2	1	4	0	6	0	0	0	13
Giov. lav. I° anno - AFC	2	1	1	0	5	0	1	0	10
Giov. lav. II° anno - AFC	1	0	0	0	6	0	0	0	7
Giov. lav. III° anno - AFC	1	1	2	0	3	0	0	0	7
Giov. lav. I° anno - CFP	0	0	0	0	0	0	0	0	0
Giov. lav. II° anno - CFP	0	0	0	0	1	0	0	0	1
Giov. lav. III° anno - CFP	1	0	0	0	1	0	0	0	2
App. I° anno - AFC	14	2	2	0	7	0	1	0	26
App. II° anno - AFC	6	1	1	0	3	0	0	0	11
App. III° anno - AFC	6	1	3	0	1	0	1	0	12
App. I° anno - CFP	4	0	0	0	0	0	0	0	4
App. II° anno - CFP	0	1	0	0	0	0	0	0	1
Altra qualifica	4	3	2	0	9	0	0	0	18
	99	49	34	1	262	0	3	2	450

Lavoratori occupati per tipo di permesso



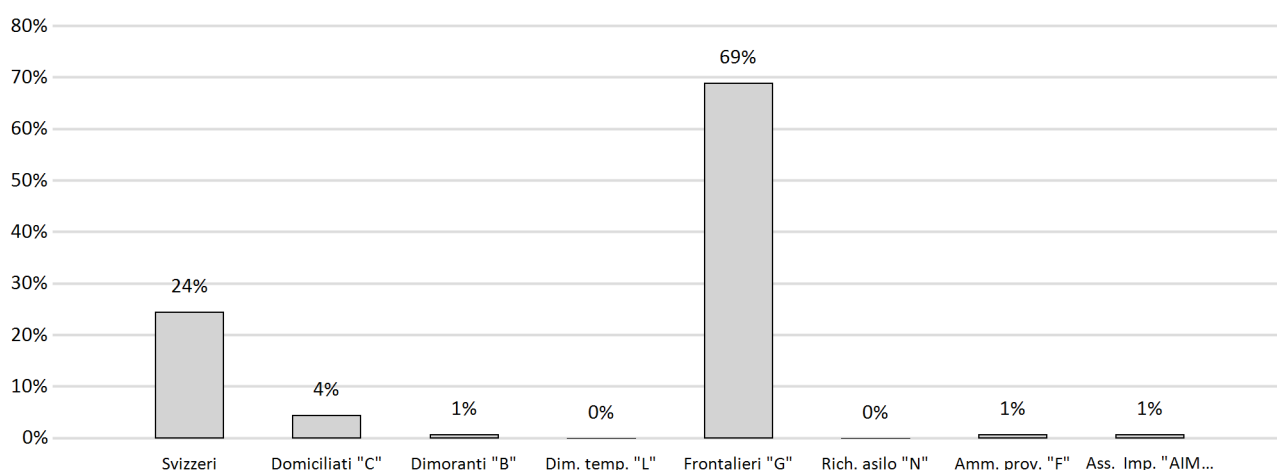
Lavoratori occupati per classe salariale



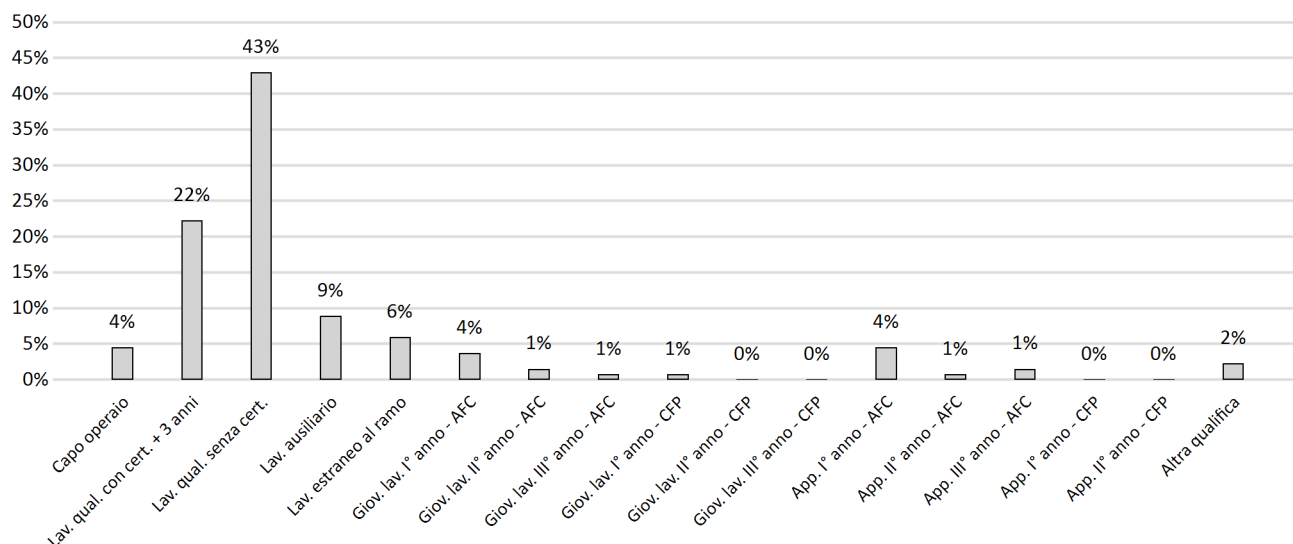
Lavoratori suddivisi per tipo di permesso e classe salariale nel 2021 (Regione Mendrisio)

	Svizzeri	Domiciliati "C"	Dimoranti "B"	Dim. temp. "L"	Frontalieri "G"	Rich. asilo "N"	Amm. prov. "F"	Ass. Imp. "AIMP"	Totale
Capo operaio	2	0	0	0	4	0	0	0	6
Lav. qual. con cert. + 3 anni	12	2	0	0	16	0	0	0	30
Lav. qual. senza cert.	5	2	1	0	49	0	0	1	58
Lav. ausiliario	1	0	0	0	11	0	0	0	12
Lav. estraneo al ramo	1	0	0	0	7	0	0	0	8
Giov. lav. I° anno - AFC	4	0	0	0	1	0	0	0	5
Giov. lav. II° anno - AFC	1	0	0	0	1	0	0	0	2
Giov. lav. III° anno - AFC	1	0	0	0	0	0	0	0	1
Giov. lav. I° anno - CFP	0	0	0	0	0	0	1	0	1
Giov. lav. II° anno - CFP	0	0	0	0	0	0	0	0	0
Giov. lav. III° anno - CFP	0	0	0	0	0	0	0	0	0
App. I° anno - AFC	4	1	0	0	1	0	0	0	6
App. II° anno - AFC	1	0	0	0	0	0	0	0	1
App. III° anno - AFC	1	0	0	0	1	0	0	0	2
App. I° anno - CFP	0	0	0	0	0	0	0	0	0
App. II° anno - CFP	0	0	0	0	0	0	0	0	0
Altra qualifica	0	1	0	0	2	0	0	0	3
	33	6	1	0	93	0	1	1	135

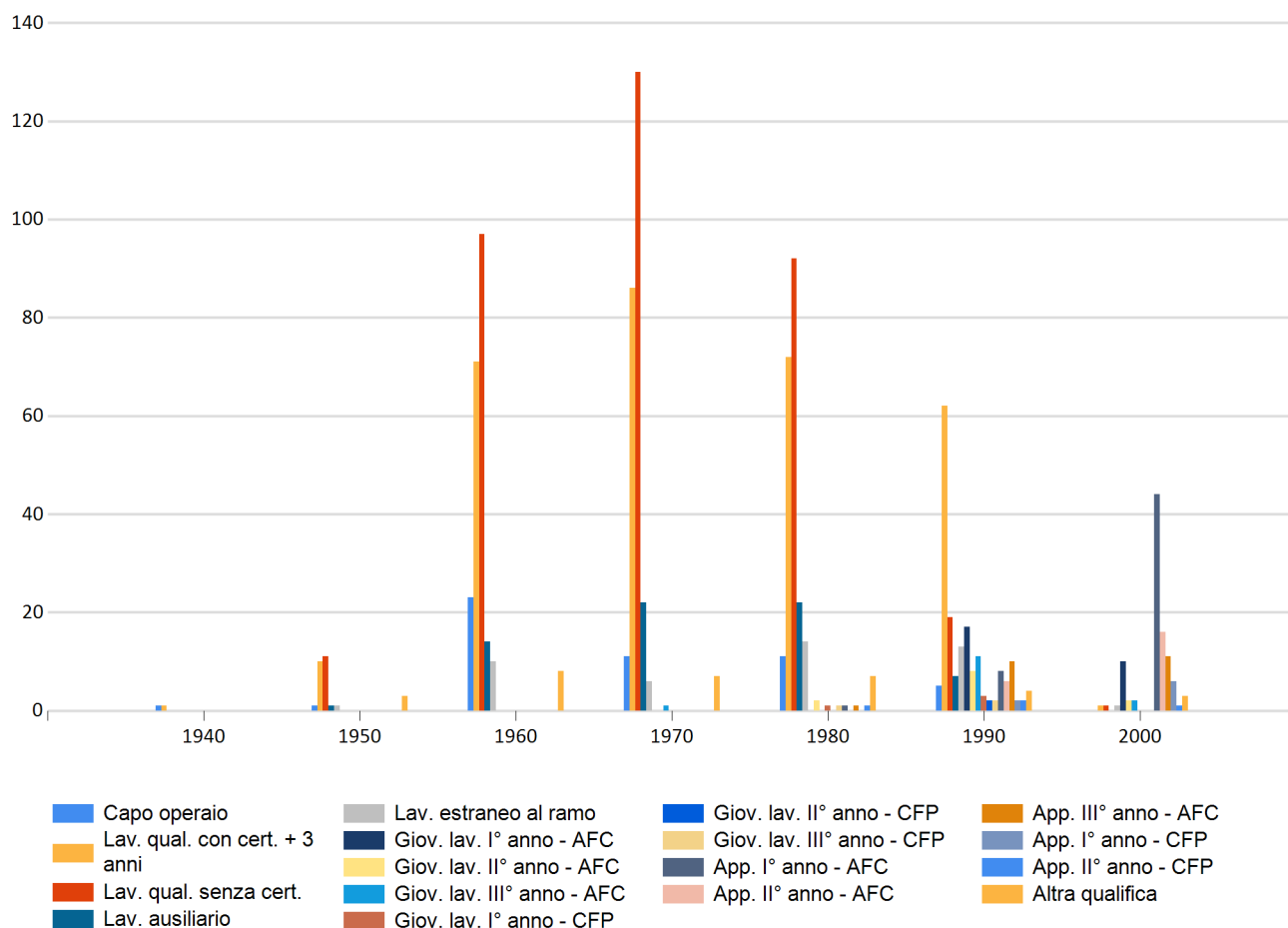
Lavoratori occupati per tipo di permesso



Lavoratori occupati per classe salariale



Lavoratori suddivisi per anno di nascita (2021)



	1940	1950	1960	1970	1980	1990	2000	Totale
Capo operaio	1	1	23	11	11	5	0	52
Lav. qual. con cert. + 3 anni	1	10	71	86	72	62	1	303
Lav. qual. senza cert.	0	11	97	130	92	19	1	350
Lav. ausiliario	0	1	14	22	22	7	0	66
Lav. estraneo al ramo	0	1	10	6	14	13	1	45
Giov. lav. I° anno - AFC	0	0	0	0	0	17	10	27
Giov. lav. II° anno - AFC	0	0	0	0	2	8	2	12
Giov. lav. III° anno - AFC	0	0	0	1	0	11	2	14
Giov. lav. I° anno - CFP	0	0	0	0	1	3	0	4
Giov. lav. II° anno - CFP	0	0	0	0	0	2	0	2
Giov. lav. III° anno - CFP	0	0	0	0	1	2	0	3
App. I° anno - AFC	0	0	0	0	1	8	44	53
App. II° anno - AFC	0	0	0	0	0	6	16	22
App. III° anno - AFC	0	0	0	0	1	10	11	22
App. I° anno - CFP	0	0	0	0	0	2	6	8
App. II° anno - CFP	0	0	0	0	1	2	1	4
Altra qualifica	0	3	8	7	7	4	3	32
	2	27	223	263	225	181	98	1019

Medie salariali 2021

Classe salariale / qualifica lavoratori	Nr. lavoratori occupati	Media salariale (CHF/mese)
Capo operaio	52	6'452.93
Lav. qual. con cert. + 3 anni	303	5'159.94
Lav. qual. senza cert.	350	4'905.69
Lav. ausiliario	66	4'432.65
Lav. estraneo al ramo	45	4'082.39
Giov. lav. I° anno - AFC	27	4'299.38
Giov. lav. II° anno - AFC	12	4'571.56
Giov. lav. III° anno - AFC	14	4'701.15
Giov. lav. I° anno - CFP	4	4'056.53
Giov. lav. II° anno - CFP	2	4'303.50
Giov. lav. III° anno - CFP	3	4'455.17
App. I° anno - AFC	53	959.17
App. II° anno - AFC	22	1'114.77
App. III° anno - AFC	22	1'787.05
App. I° anno - CFP	8	810.00
App. II° anno - CFP	4	935.00
Altra qualifica	32	4'292.95

