

DATI STATISTICI

relativi alla manodopera occupata nel Cantone Ticino / 2

Anno 2016

NOTA BENE:

Conformemente alle rappresentazioni grafiche presenti nel report “Dati statistici relativi alla manodopera occupata nel Cantone Ticino”, i dati raffigurati in questa seconda versione, denominata per l'appunto “Dati statistici relativi alla manodopera occupata nel Cantone Ticino / 2”, sono stati estrapolati dal medesimo database.

I due documenti divergono tra loro per il metodo di conteggio utilizzato per ottenere il totale della manodopera impiegata nel settore in questione. Il sistema informatico per elaborare i dati ha considerato come variabile (carattere) il numero AVS assegnato a ciascun lavoratore. Questo nuovo sistema permette perciò di eliminare dal campione tutti coloro che hanno cambiato, nel corso dell'anno, più di un datore di lavoro.

Legenda delle categorie professionali nell'ambito della posa piastrelle e mosaici:

Capo	Lavoratore qualificato riconosciuto come tale dal datore di lavoro o in possesso della maestria federale.
Qualificato	Lavoratore qualificato con Attestato Federale di Capacità o attestato estero riconosciuto come equivalente dalla CPC.
Semi-qualificato	Lavoratore con conoscenze ed esperienza professionale.
Manovale	Lavoratore senza qualifica e senza esperienza nella professione in Svizzera.

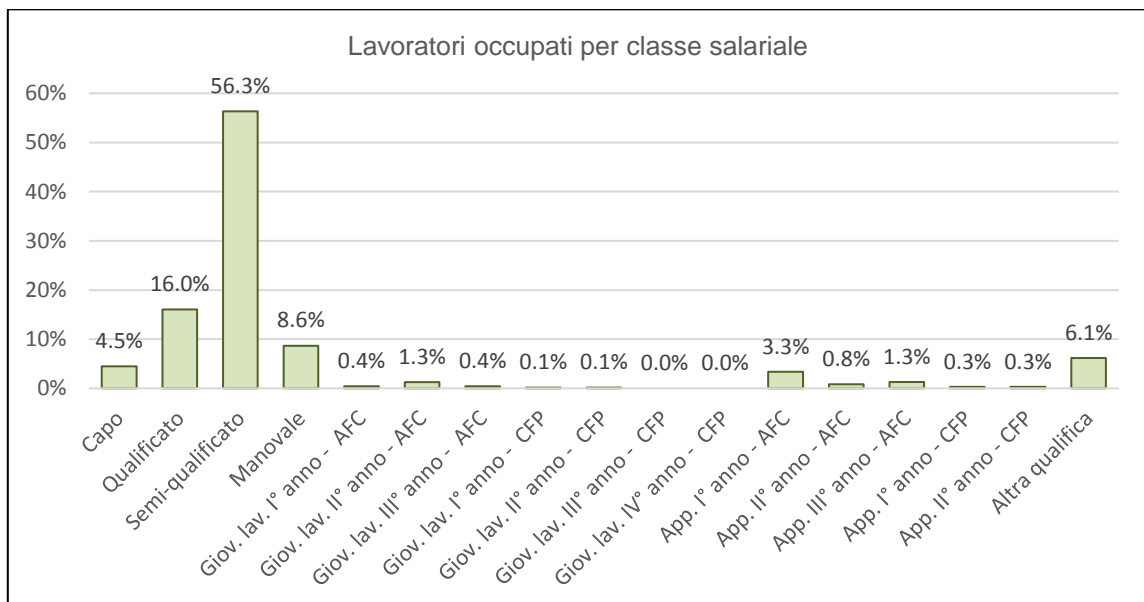
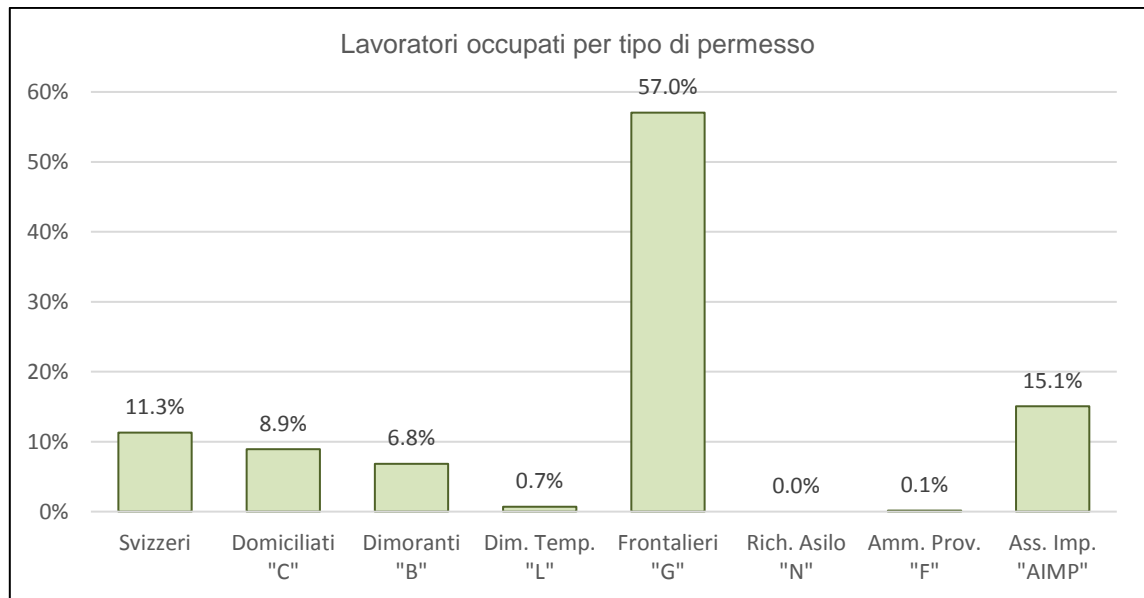
Legenda permessi di lavoro:

Domiciliati “C”	Permesso di domicilio. Il titolare del permesso “C” UE/AELS ha diritto di soggiornare in Svizzera e svolgere un'attività dipendente o indipendente ed è assimilato ad un cittadino svizzero ad eccezione del diritto di voto e di eleggibilità e dell'assolvimento del servizio militare.
Dimoranti “B”	Permesso di dimora. Il cittadino UE/AELS che intende esercitare un'attività dipendente in Svizzera può ottenere un permesso “B” se dispone di una conferma d'impiego/contratto di lavoro dalla durata minima di 1 anno o a tempo indeterminato.
Dim. Temp. “L”	Permesso di dimora temporanea. Il cittadino UE/AELS che intende esercitare un'attività dipendente in Svizzera e che dispone di una conferma d'impiego/contratto di lavoro della durata massima di 364 giorni, può chiedere il rilascio di un permesso di dimora temporanea “L”.
Frontalieri “G”	Permesso per frontalieri. Viene rilasciato alla persona che ha la nazionalità di un Paese UE/AELS che intende esercitare un'attività lucrativa dipendente o indipendente in Svizzera senza trasferire la propria residenza nel nostro Paese. Il cittadino UE/AELS che intende ottenere un permesso “G”, deve disporre di un contratto di lavoro sottoscritto con un datore di lavoro in Svizzera.
Rich. Asilo “N”	Permesso per richiedenti l'asilo. Viene rilasciato agli stranieri che sono messi in procedura d'asilo.
Amm. Prov “F”	Permesso per stranieri ammessi provvisoriamente. È rilasciato agli stranieri che vengono ammessi provvisoriamente in Svizzera. Le persone con tali statuti possono, dopo tre mesi dal loro arrivo in Svizzera, chiedere l'autorizzazione a svolgere un'attività lavorativa. Tale istanza soggiace al preavviso dell'ufficio del mercato del lavoro.
Ass. Imp. “AIMP”	Notifica attività lucrativa. Lavoratori dipendenti provenienti da uno Stato membro della UE/AELS con assunzione d'impiego presso datore di lavoro svizzero per un massimo di 90 giorni lavorativi o 3 mesi per anno civile.

Posa delle piastrelle, dei mosaici e delle pietre naturali e artificiali

Manodopera attiva nel Cantone Ticino nel 2016

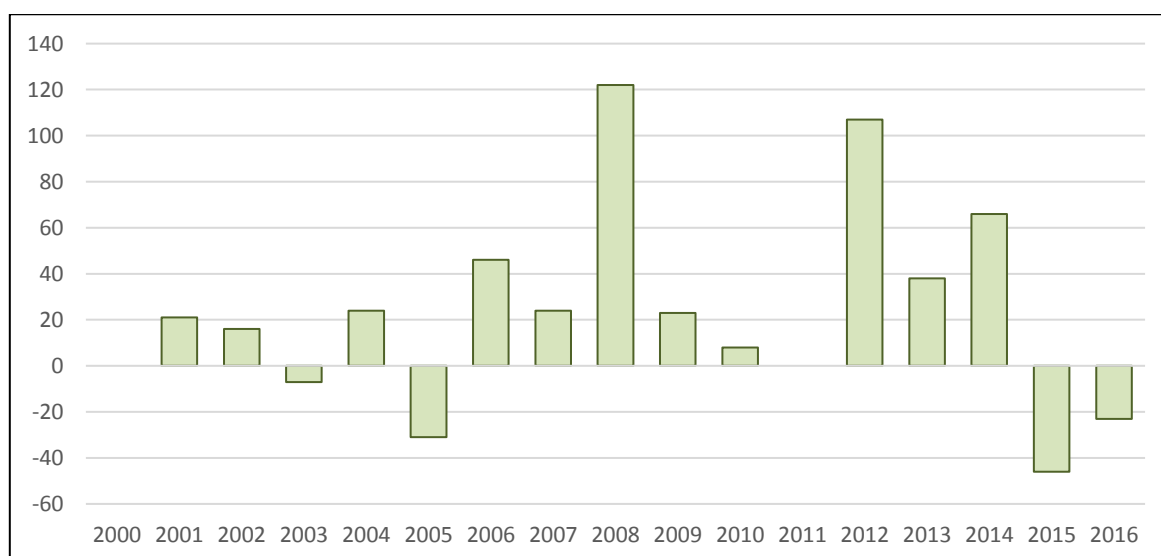
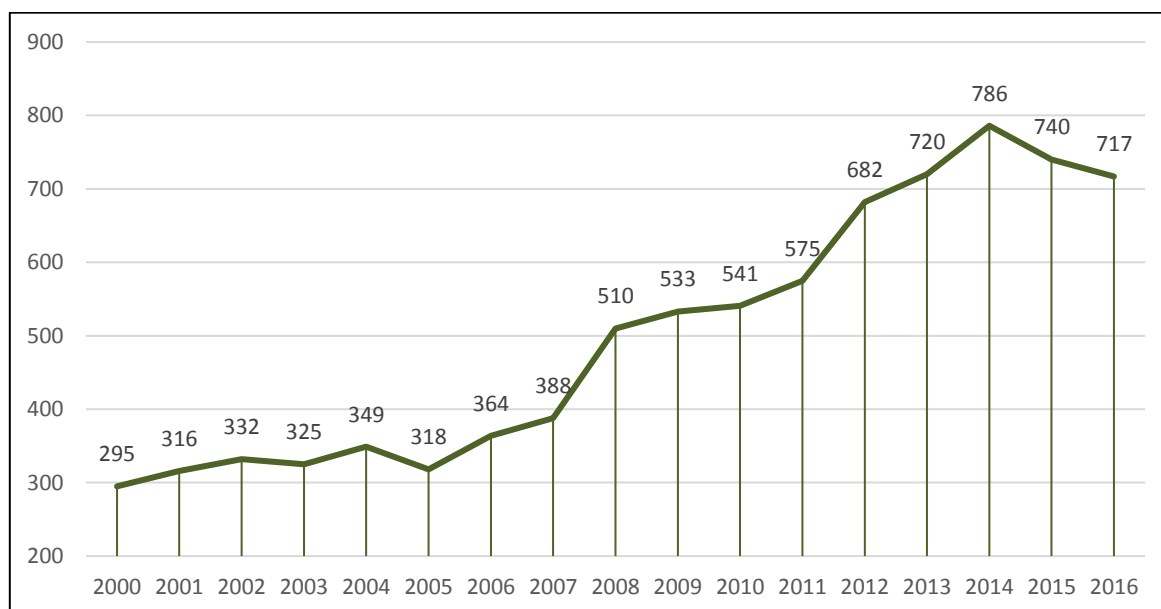
	Svizzeri	Domiciliati "C"	Dimoranti "B"	Dim. Temp. "L"	Frontalieri "G"	Rich. Asilo "N"	Amm. Prov. "F"	Ass. Imp. "AIMP"	Totale
Capo	5	7	4	0	16	0	0	0	32
Qualificato	28	22	8	1	54	0	0	2	115
Semi-qualificato	19	25	25	3	240	0	0	92	404
Manovale	3	2	4	0	40	0	0	13	62
Giov. lav. I° anno - AFC	2	1	0	0	0	0	0	0	3
Giov. lav. II° anno - AFC	1	1	1	0	6	0	0	0	9
Giov. lav. III° anno - AFC	2	0	1	0	0	0	0	0	3
Giov. lav. I° anno - CFP	0	0	0	0	1	0	0	0	1
Giov. lav. II° anno - CFP	0	0	1	0	0	0	0	0	1
Giov. lav. III° anno - CFP	0	0	0	0	0	0	0	0	0
Giov. lav. IV° anno - CFP	0	0	0	0	0	0	0	0	0
App. I° anno - AFC	11	2	1	0	10	0	0	0	24
App. II° anno - AFC	1	0	0	0	5	0	0	0	6
App. III° anno - AFC	4	0	1	0	4	0	0	0	9
App. I° anno - CFP	1	0	0	0	0	0	1	0	2
App. II° anno - CFP	0	1	1	0	0	0	0	0	2
Altra qualifica	4	3	2	1	33	0	0	1	44
Totale	81	64	49	5	409	0	1	108	717



Posa delle piastrelle, dei mosaici e delle pietre naturali e artificiali

Fluttuazione della manodopera nel 2016

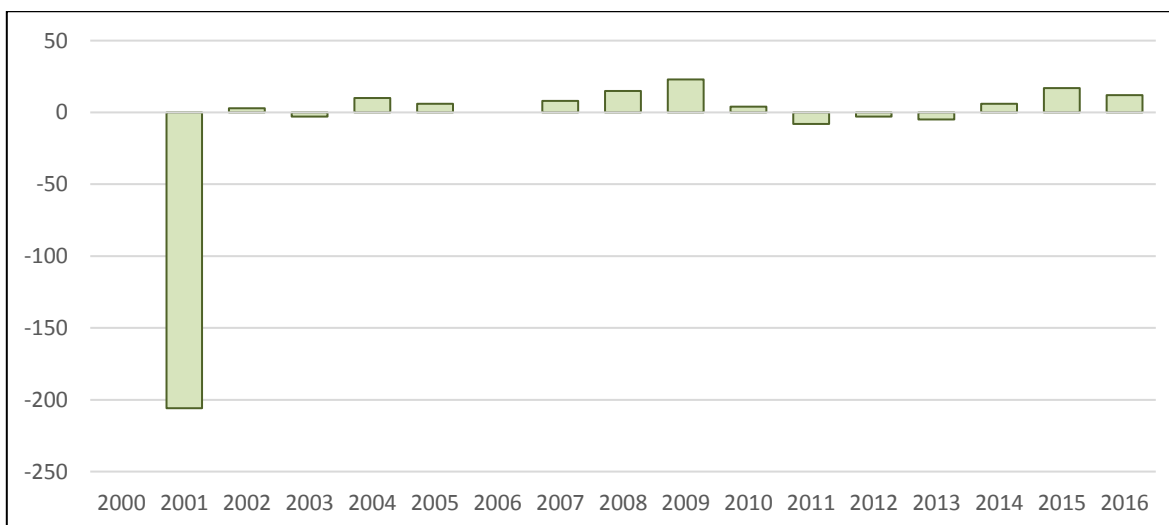
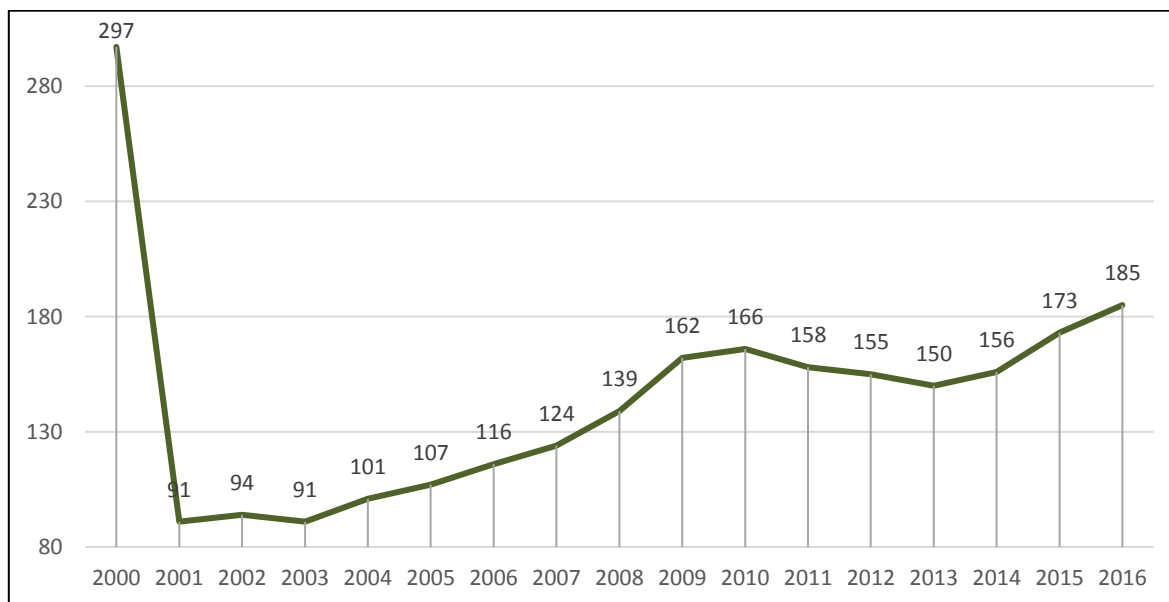
Anno	Manodopera occupata (indigeni + esteri)	Diminuzione o aumento di anno in anno	Fluttuazione (%)
2000	295	0	0.00
2001	316	21	7.12
2002	332	16	5.06
2003	325	-7	-2.11
2004	349	24	7.38
2005	318	-31	-8.88
2006	364	46	14.47
2007	388	24	6.59
2008	510	122	31.44
2009	533	23	4.51
2010	541	8	1.50
2011	575	34	6.28
2012	682	107	18.61
2013	720	38	5.57
2014	786	66	9.17
2015	740	-46	-5.85
2016	717	-23	-3.11



Posa delle piastrelle, dei mosaici e delle pietre naturali e artificiali

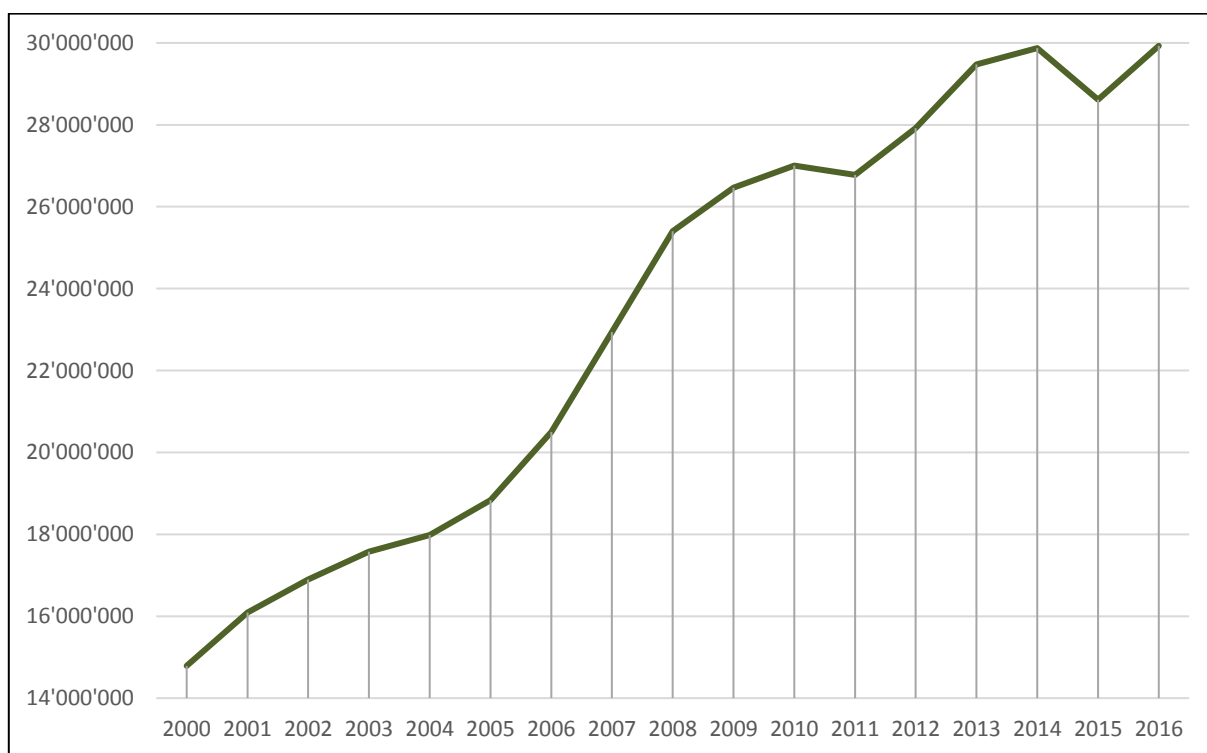
Fluttuazione delle ditte attive nel 2016

Anno	Ditte	Diminuzione o aumento di anno in anno	Fluttuazione (%)
2000	297	0	0.00
2001	91	-206	-69.36
2002	94	3	3.30
2003	91	-3	-3.19
2004	101	10	10.99
2005	107	6	5.94
2006	116	0	0.00
2007	124	8	6.90
2008	139	15	12.10
2009	162	23	16.55
2010	166	4	2.47
2011	158	-8	-4.82
2012	155	-3	-1.90
2013	150	-5	-3.23
2014	156	6	4.00
2015	173	17	10.90
2016	185	12	6.94



Fluttuazione della massa salariale 2016

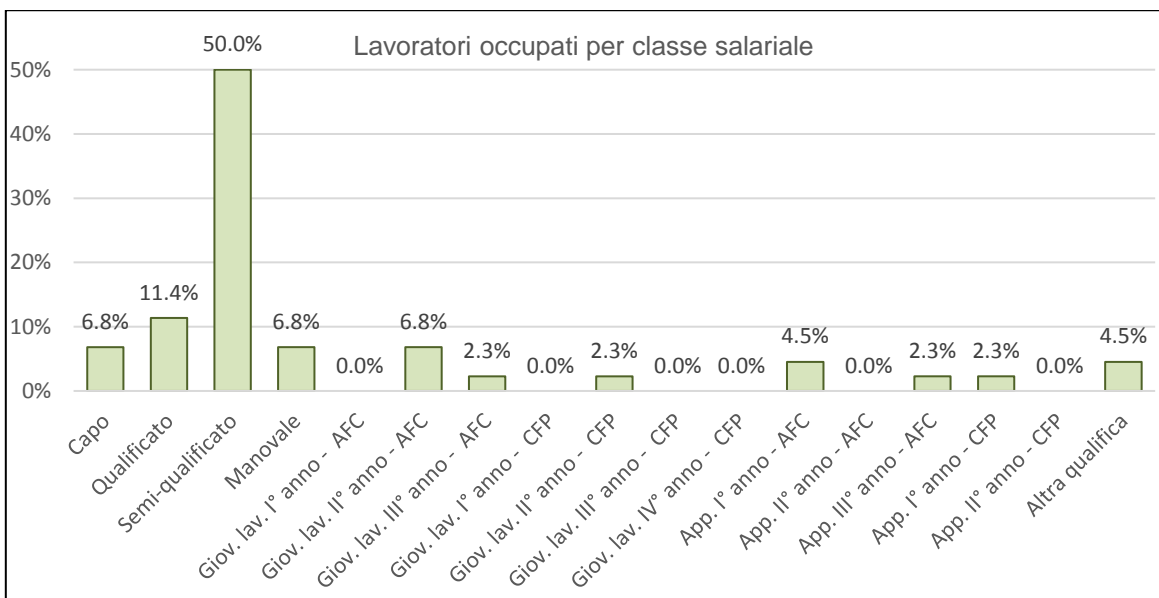
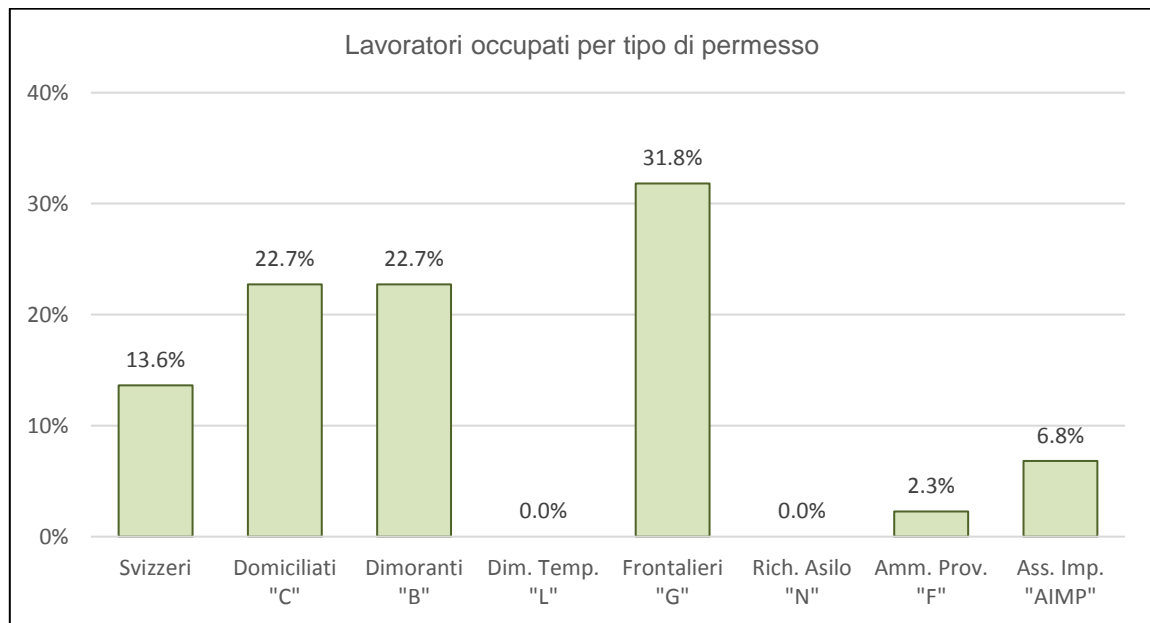
Anno	Massa salariale (CHF)
2000	14'787'897
2001	16'093'597
2002	16'897'276
2003	17'573'643
2004	17'980'701
2005	18'835'955
2006	20'502'832
2007	22'938'573
2008	25'401'594
2009	26'466'926
2010	27'006'048
2011	26'776'772
2012	27'915'668
2013	29'474'257
2014	29'875'886
2015	28'618'042
2016	29'928'137



Posa delle piastrelle, dei mosaici e delle pietre naturali e artificiali

Lavoratori suddivisi per tipo di permesso e classe salariale nel 2016 (Regione Bellinzona)

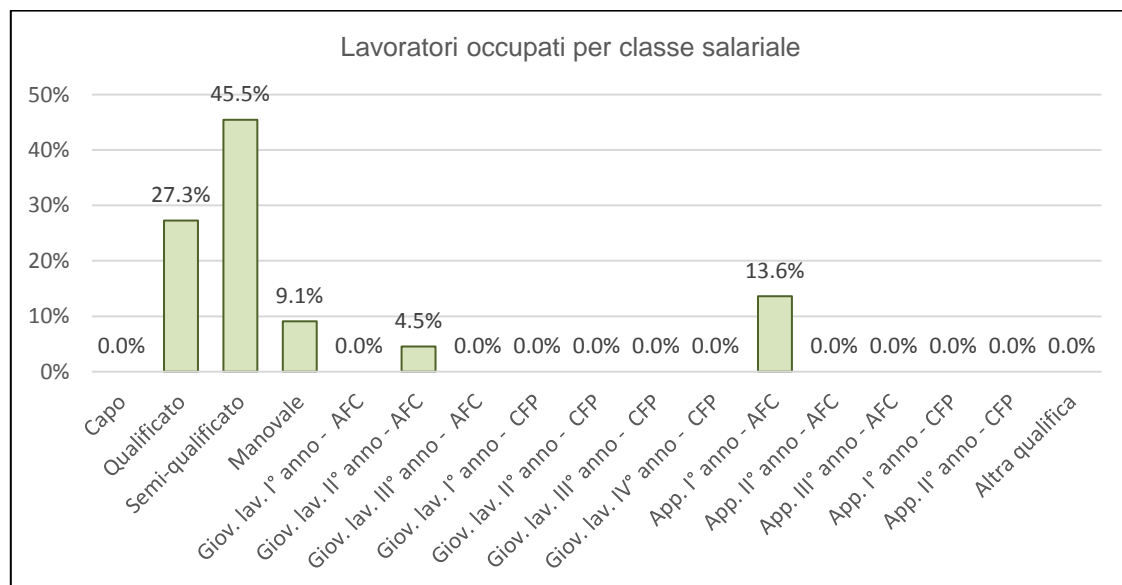
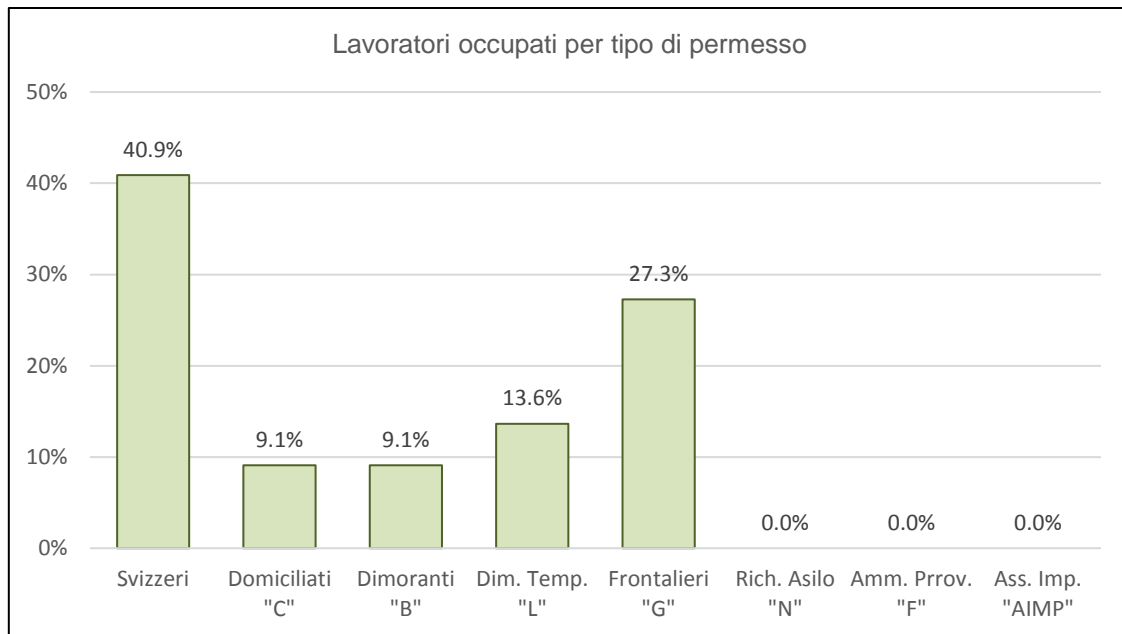
	Svizzeri	Domiciliati "C"	Dimoranti "B"	Dim. Temp. "L"	Frontalieri "G"	Rich. Asilo "N"	Amm. Prov. "F"	Ass. Imp. "AIMP"	Totale
Capo	0	3	0	0	0	0	0	0	3
Qualificato	1	2	2	0	0	0	0	0	5
Semi-qualificato	1	3	4	0	11	0	0	3	22
Manovale	1	0	2	0	0	0	0	0	3
Giov. lav. I° anno - AFC	0	0	0	0	0	0	0	0	0
Giov. lav. II° anno - AFC	0	1	1	0	1	0	0	0	3
Giov. lav. III° anno - AFC	1	0	0	0	0	0	0	0	1
Giov. lav. I° anno - CFP	0	0	0	0	0	0	0	0	0
Giov. lav. II° anno - CFP	0	0	1	0	0	0	0	0	1
Giov. lav. III° anno - CFP	0	0	0	0	0	0	0	0	0
Giov. lav. IV° anno - CFP	0	0	0	0	0	0	0	0	0
App. I° anno - AFC	1	1	0	0	0	0	0	0	2
App. II° anno - AFC	0	0	0	0	0	0	0	0	0
App. III° anno - AFC	1	0	0	0	0	0	0	0	1
App. I° anno - CFP	0	0	0	0	0	0	1	0	1
App. II° anno - CFP	0	0	0	0	0	0	0	0	0
Altra qualifica	0	0	0	0	2	0	0	0	2
Totale	6	10	10	0	14	0	1	3	44



Posa delle piastrelle, dei mosaici e delle pietre naturali e artificiali

Lavoratori suddivisi per tipo di permesso e classe salariale nel 2016 (Regione Biasca)

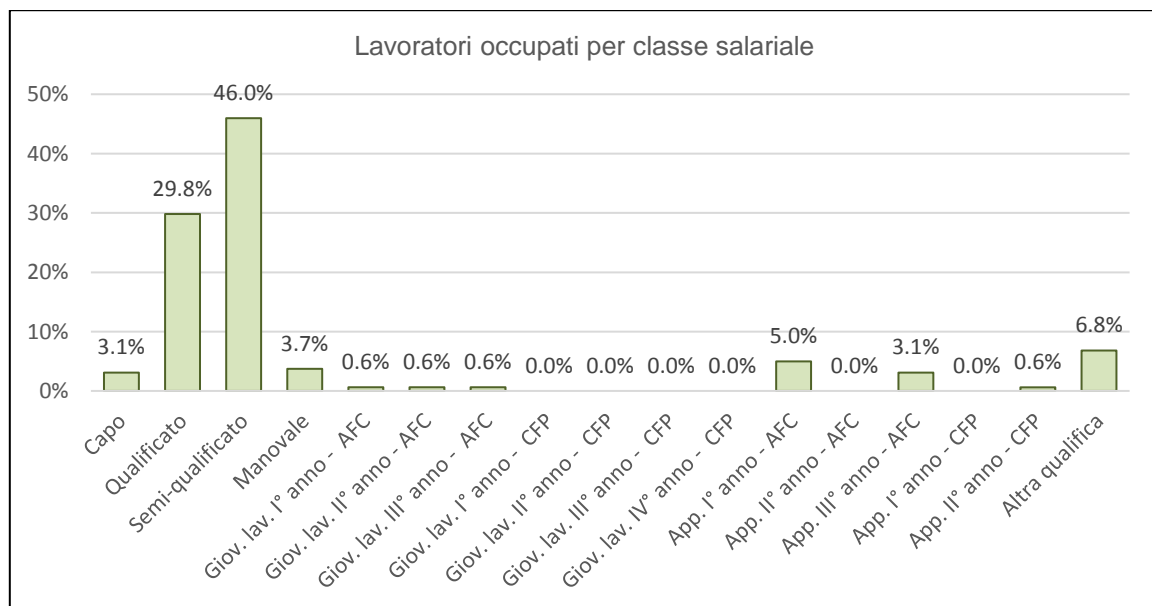
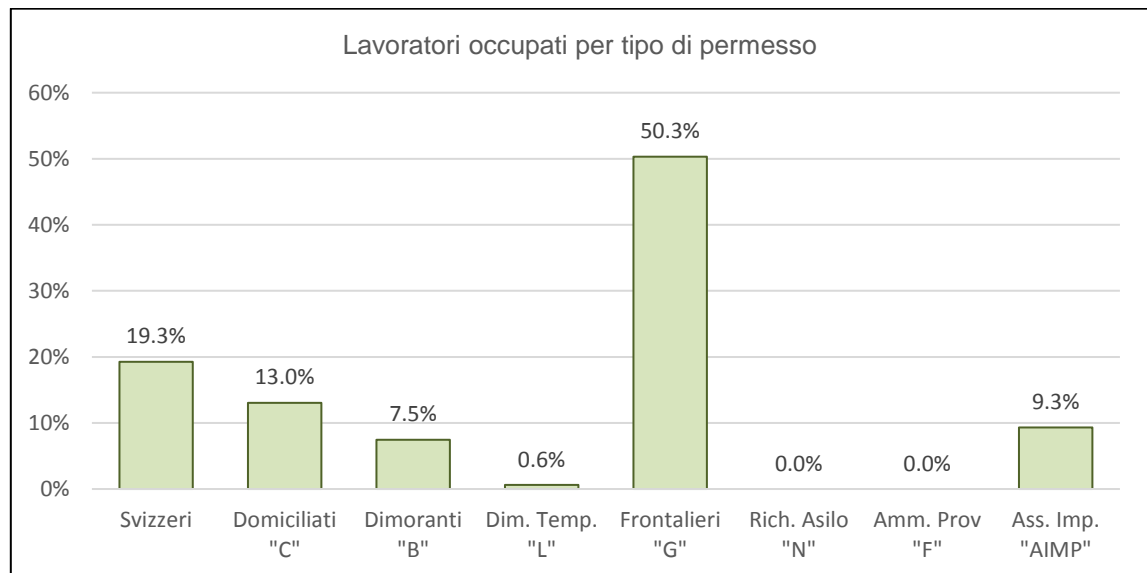
	Svizzeri	Domiciliati "C"	Dimoranti "B"	Dim. Temp. "L"	Frontalieri "G"	Rich. Asilo "N"	Amm. Prov. "F"	Ass. Imp. "AIMP"	Totale
Capo	0	0	0	0	0	0	0	0	0
Qualificato	3	0	0	1	2	0	0	0	6
Semi-qualificato	3	1	1	2	3	0	0	0	10
Manovale	0	1	0	0	1	0	0	0	2
Giov. lav. I° anno - AFC	0	0	0	0	0	0	0	0	0
Giov. lav. II° anno - AFC	1	0	0	0	0	0	0	0	1
Giov. lav. III° anno - AFC	0	0	0	0	0	0	0	0	0
Giov. lav. I° anno - CFP	0	0	0	0	0	0	0	0	0
Giov. lav. II° anno - CFP	0	0	0	0	0	0	0	0	0
Giov. lav. III° anno - CFP	0	0	0	0	0	0	0	0	0
Giov. lav. IV° anno - CFP	0	0	0	0	0	0	0	0	0
App. I° anno - AFC	2	0	1	0	0	0	0	0	3
App. II° anno - AFC	0	0	0	0	0	0	0	0	0
App. III° anno - AFC	0	0	0	0	0	0	0	0	0
App. I° anno - CFP	0	0	0	0	0	0	0	0	0
App. II° anno - CFP	0	0	0	0	0	0	0	0	0
Altra qualifica	0	0	0	0	0	0	0	0	0
Totale	9	2	2	3	6	0	0	0	22



Posa delle piastrelle, dei mosaici e delle pietre naturali e artificiali

Lavoratori suddivisi per tipo di permesso e classe salariale nel 2016 (Regione Locarno)

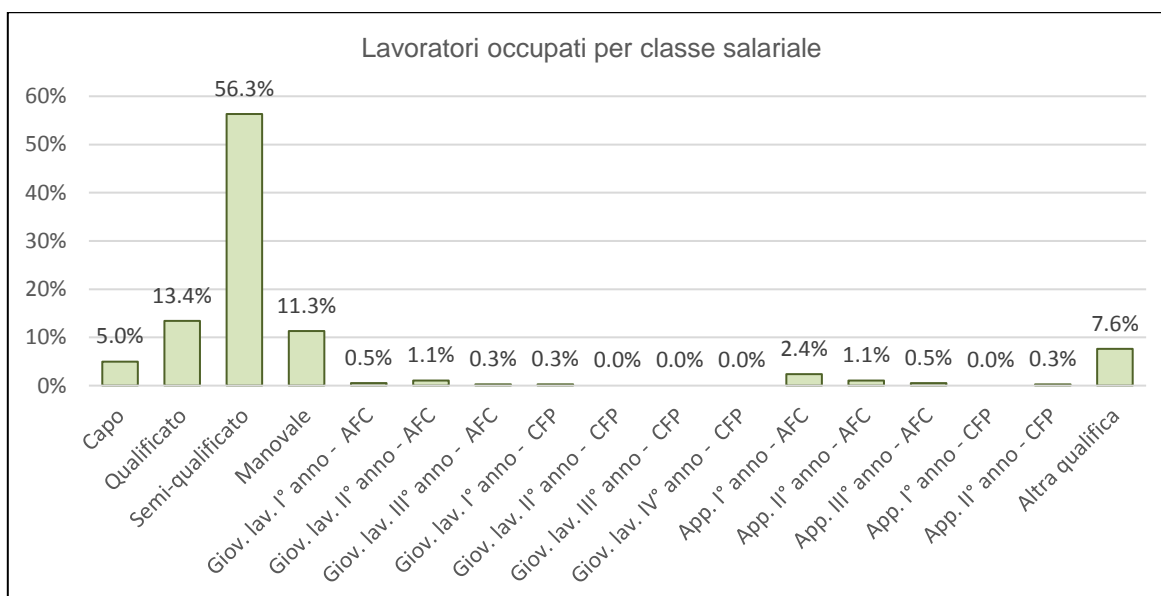
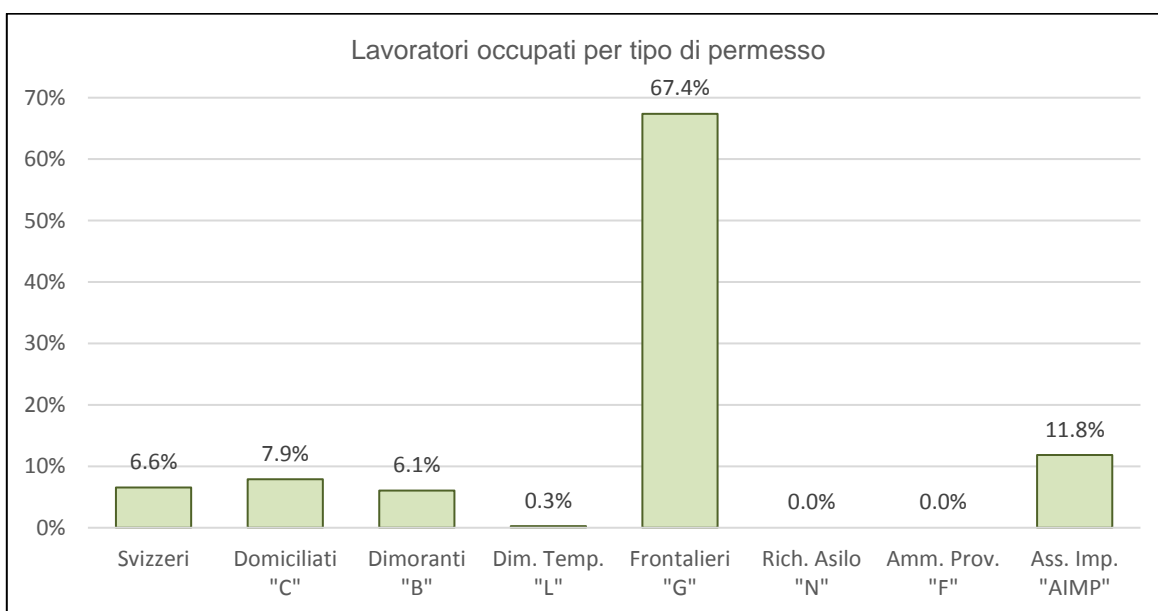
	Svizzeri	Domiciliati "C"	Dimoranti "B"	Dim. Temp. "L"	Frontalieri "G"	Rich. Asilo "N"	Amm. Prov. "F"	Ass. Imp. "AIMP"	Totale
Capo	2	0	2	0	1	0	0	0	5
Qualificato	11	12	4	0	20	0	0	1	48
Semi-qualificato	6	7	5	1	41	0	0	14	74
Manovale	1	1	0	0	4	0	0	0	6
Giov. lav. I° anno - AFC	1	0	0	0	0	0	0	0	1
Giov. lav. II° anno - AFC	0	0	0	0	1	0	0	0	1
Giov. lav. III° anno - AFC	1	0	0	0	0	0	0	0	1
Giov. lav. I° anno - CFP	0	0	0	0	0	0	0	0	0
Giov. lav. II° anno - CFP	0	0	0	0	0	0	0	0	0
Giov. lav. III° anno - CFP	0	0	0	0	0	0	0	0	0
Giov. lav. IV° anno - CFP	0	0	0	0	0	0	0	0	0
App. I° anno - AFC	5	1	0	0	2	0	0	0	8
App. II° anno - AFC	0	0	0	0	0	0	0	0	0
App. III° anno - AFC	1	0	0	0	4	0	0	0	5
App. I° anno - CFP	0	0	0	0	0	0	0	0	0
App. II° anno - CFP	0	0	1	0	0	0	0	0	1
Altra qualifica	3	0	0	0	8	0	0	0	11
Totale	31	21	12	1	81	0	0	15	161



Posa delle piastrelle, dei mosaici e delle pietre naturali e artificiali

Lavoratori suddivisi per tipo di permesso e classe salariale nel 2016 (Regione Lugano)

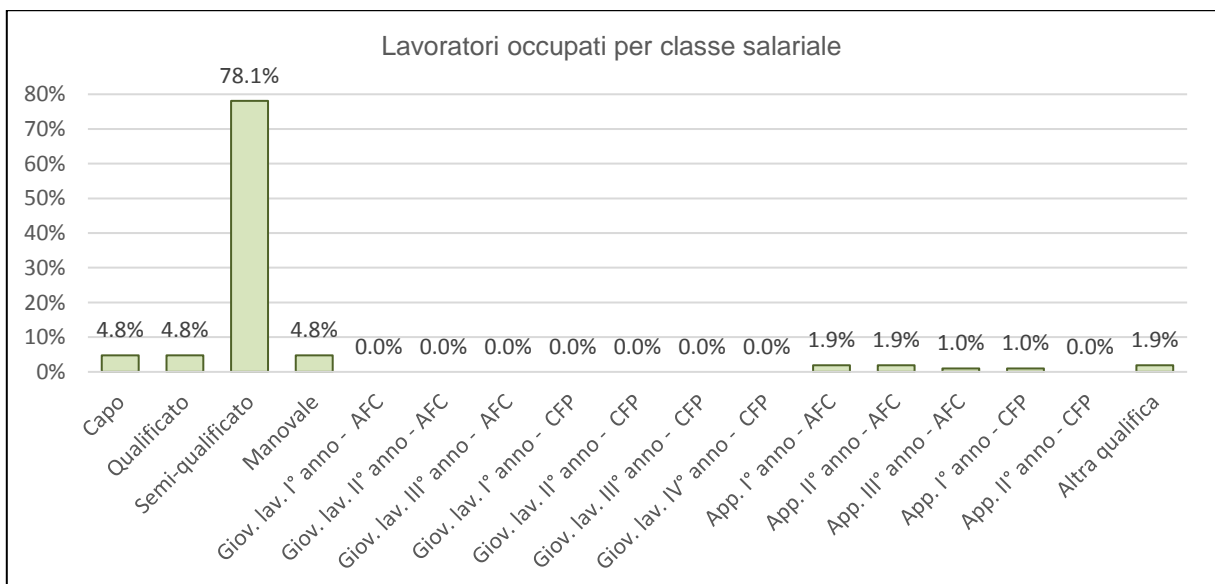
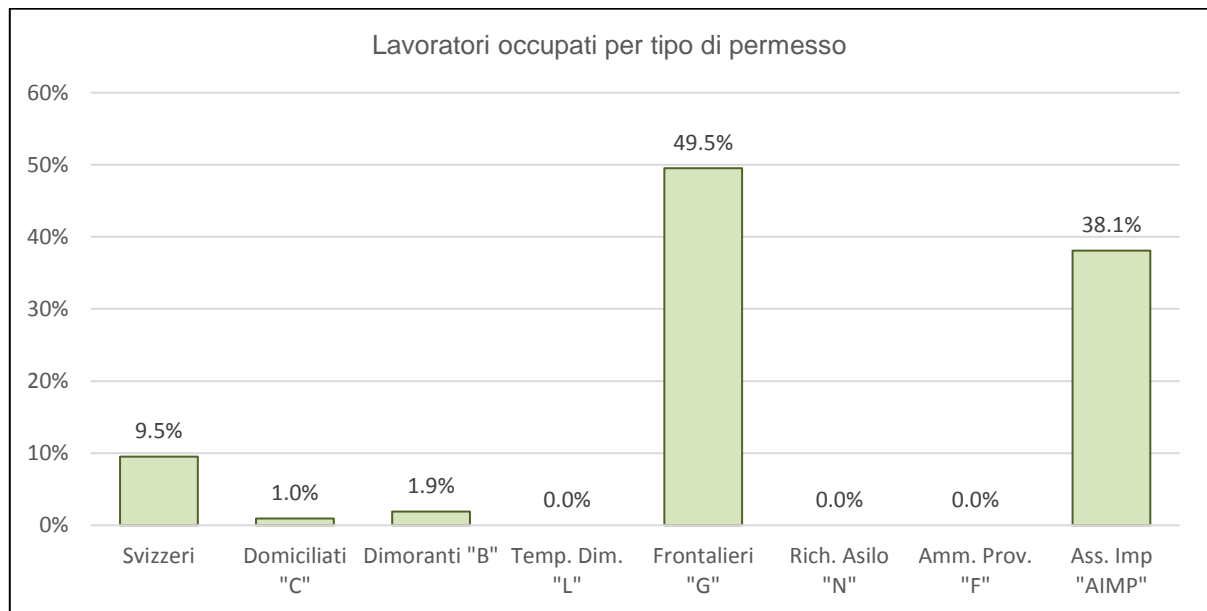
	Svizzeri	Domiciliati "C"	Dimoranti "B"	Dim. Temp. "L"	Frontalieri "G"	Rich. Asilo "N"	Amm. Prov. "F"	Ass. Imp. "AIMP"	Totale
Capo	3	3	2	0	11	0	0	0	19
Qualificato	11	8	2	0	29	0	0	1	51
Semi-qualificato	6	14	13	0	144	0	0	37	214
Manovale	1	0	2	0	34	0	0	6	43
Giov. lav. I° anno - AFC	1	1	0	0	0	0	0	0	2
Giov. lav. II° anno - AFC	0	0	0	0	4	0	0	0	4
Giov. lav. III° anno - AFC	0	0	1	0	0	0	0	0	1
Giov. lav. I° anno - CFP	0	0	0	0	1	0	0	0	1
Giov. lav. II° anno - CFP	0	0	0	0	0	0	0	0	0
Giov. lav. III° anno - CFP	0	0	0	0	0	0	0	0	0
Giov. lav. IV° anno - CFP	0	0	0	0	0	0	0	0	0
App. I° anno - AFC	2	0	0	0	7	0	0	0	9
App. II° anno - AFC	0	0	0	0	4	0	0	0	4
App. III° anno - AFC	1	0	1	0	0	0	0	0	2
App. I° anno - CFP	0	0	0	0	0	0	0	0	0
App. II° anno - CFP	0	1	0	0	0	0	0	0	1
Altra qualifica	0	3	2	1	22	0	0	1	29
Totale	25	30	23	1	256	0	0	45	380



Posa delle piastrelle, dei mosaici e delle pietre naturali e artificiali

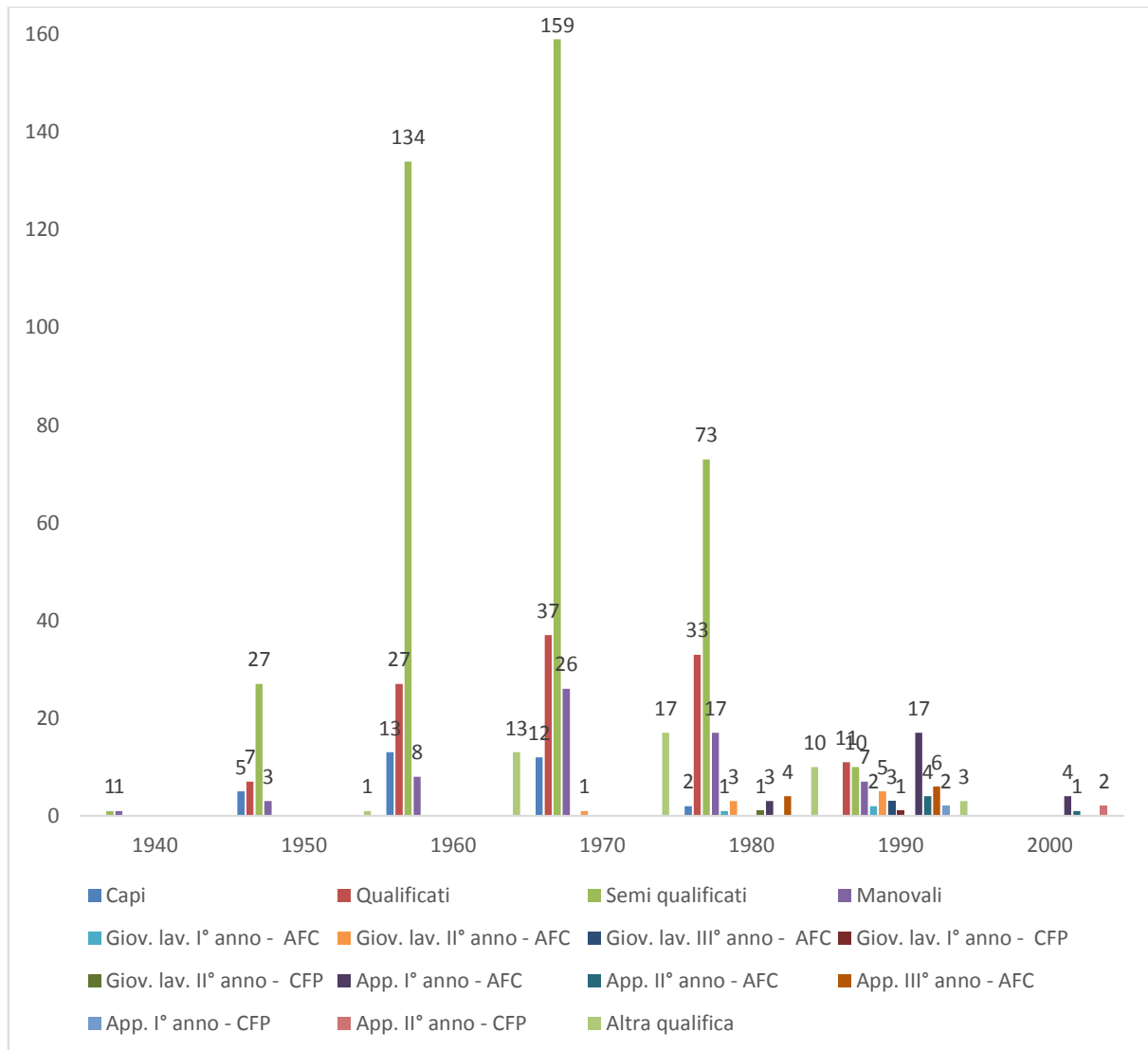
Lavoratori suddivisi per tipo di permesso e classe salariale nel 2016 (Regione Mendrisio)

	Svizzeri	Domiciliati "C"	Dimoranti "B"	Dim. Temp. "L"	Frontalieri "G"	Rich. Asilo "N"	Amm. Prov. "F"	Ass. Imp. "AIMP"	Totale
Capo	0	1	0	0	4	0	0	0	5
Qualificato	2	0	0	0	3	0	0	0	5
Semi-qualificato	3	0	2	0	41	0	0	36	82
Manovale	0	0	0	0	1	0	0	4	5
Giov. lav. I° anno - AFC	0	0	0	0	0	0	0	0	0
Giov. lav. II° anno - AFC	0	0	0	0	0	0	0	0	0
Giov. lav. III° anno - AFC	0	0	0	0	0	0	0	0	0
Giov. lav. I° anno - CFP	0	0	0	0	0	0	0	0	0
Giov. lav. II° anno - CFP	0	0	0	0	0	0	0	0	0
Giov. lav. III° anno - CFP	0	0	0	0	0	0	0	0	0
Giov. lav. IV° anno - CFP	0	0	0	0	0	0	0	0	0
App. I° anno - AFC	1	0	0	0	1	0	0	0	2
App. II° anno - AFC	1	0	0	0	1	0	0	0	2
App. III° anno - AFC	1	0	0	0	0	0	0	0	1
App. I° anno - CFP	1	0	0	0	0	0	0	0	1
App. II° anno - CFP	0	0	0	0	0	0	0	0	0
Altra qualifica	1	0	0	0	1	0	0	0	2
Totale	10	1	2	0	52	0	0	40	105



Posa delle piastrelle, dei mosaici e delle pietre naturali e artificiali

Lavoratori suddivisi per anno di nascita (2016)



	1940	1950	1960	1970	1980	1990	2000
Capi	0	5	13	12	2	0	0
Qualificati	0	7	27	37	33	11	0
Semi qualificati	1	27	134	159	73	10	0
Manovali	1	3	8	26	17	7	0
Giov. lav. I° anno - AFC	0	0	0	0	1	2	0
Giov. lav. II° anno - AFC	0	0	0	1	3	5	0
Giov. lav. III° anno - AFC	0	0	0	0	0	3	0
Giov. lav. I° anno - CFP	0	0	0	0	0	1	0
Giov. lav. II° anno - CFP	0	0	0	0	1	0	0
App. I° anno - AFC	0	0	0	0	3	17	4
App. II° anno - AFC	0	0	0	0	0	5	1
App. III° anno - AFC	0	0	0	0	3	6	0
App. I° anno - CFP	0	0	0	0	0	2	0
App. II° anno - CFP	0	0	0	0	0	0	2
Altra qualifica	0	1	13	17	10	3	0

Posa delle piastrelle, dei mosaici e delle pietre naturali e artificiali

Media salariale 2016

Classe salariale/ qualifica lavoratori	Lavoratori occupati	Media salariale (CHF/mese)
Capo	32	6'270.02
Qualificato	115	5'461.97
Semi-qualificato	404	5'009.26
Manovale	62	4'420.98
Giov. lav. I° anno - AFC	3	3'975.07
Giov. Lav. II° anno - AFC	9	4'394.80
Giov. Lav. III° anno - AFC	3	4'534.59
Giov. Lav. I° anno - CFP	1	3'740.00
Giov. Lav. II° anno - CFP	1	4'400.00
App. I° anno - AFC	24	827.89
App. II° anno - AFC	6	1'374.22
App. III° anno - AFC	9	1'753.56
App. I° anno - CFP	2	700.00
App. II° anno - CFP	2	800.00
Altra qualifica	44	4'269.84

