



## DATI STATISTICI

relativi alla manodopera occupata  
nel Cantone Ticino

Anno 2022

Legenda classificazione salariale nel settore edilizia e genio civile:

<b>Classe salariale C</b>	Lavoratore edile
<b>Classe salariale B</b>	Lavoratore edile con conoscenze professionali
<b>Classe salariale A</b>	Lavoratore qualificato
<b>Classe salariale Q</b>	Lavoratore diplomato
<b>Classe salariale V</b>	Capo

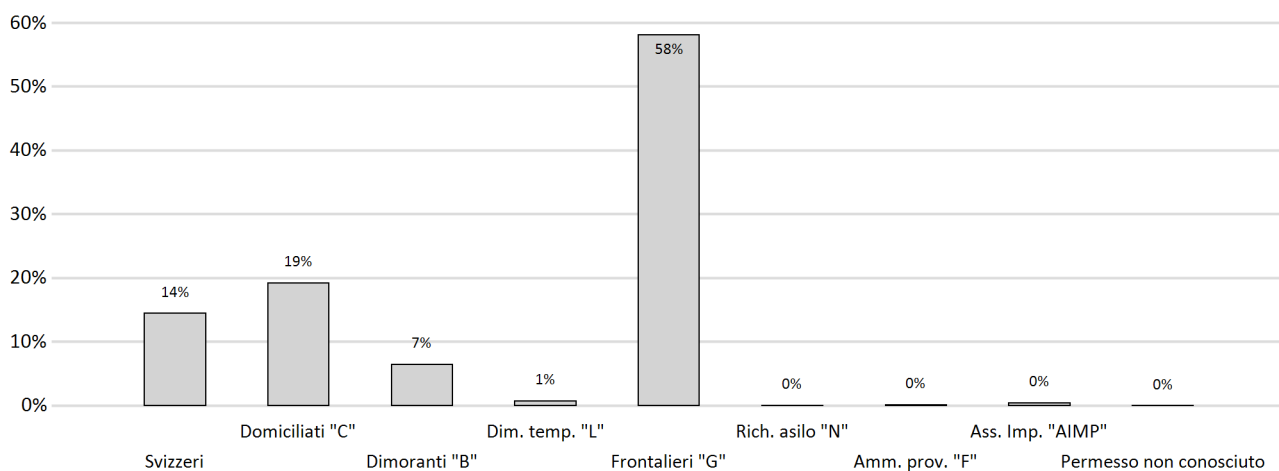
Legenda permessi di lavoro:

<b>Domiciliati "C"</b>	<b>Permesso di domicilio.</b> Il titolare del permesso "C" UE/AELS ha diritto di soggiornare in Svizzera e svolgere un'attività dipendente o indipendente ed è assimilato ad un cittadino svizzero ad eccezione del diritto di voto e di eleggibilità e dell'assolvimento del servizio militare.
<b>Dimoranti "B"</b>	<b>Permesso di dimora.</b> Il cittadino UE/AELS che intende esercitare un'attività dipendente in Svizzera può ottenere un permesso "B" se dispone di una conferma d'impiego/contratto di lavoro dalla durata minima di 1 anno o a tempo indeterminato.
<b>Dim. Temp. "L"</b>	<b>Permesso di dimora temporanea.</b> Il cittadino UE/AELS che intende esercitare un'attività dipendente in Svizzera e che dispone di una conferma d'impiego/contratto di lavoro della durata massima di 364 giorni, può chiedere il rilascio di un permesso di dimora temporanea "L".
<b>Frontalieri "G"</b>	<b>Permesso per frontalieri.</b> Viene rilasciato alla persona che ha la nazionalità di un Paese UE/AELS che intende esercitare un'attività lucrativa dipendente o indipendente in Svizzera senza trasferire la propria residenza nel nostro Paese. Il cittadino UE/AELS che intende ottenere un permesso "G", deve disporre di un contratto di lavoro sottoscritto con un datore di lavoro in Svizzera.
<b>Rich. Asilo "N"</b>	<b>Permesso per richiedenti l'asilo.</b> Viene rilasciato agli stranieri che sono messi in procedura d'asilo.
<b>Amm. Prov "F"</b>	<b>Permesso per stranieri ammessi provvisoriamente.</b> È rilasciato agli stranieri che vengono ammessi provvisoriamente in Svizzera. Le persone con tali statuti possono, dopo tre mesi dal loro arrivo in Svizzera, chiedere l'autorizzazione a svolgere un'attività lavorativa. Tale istanza soggiace al preavviso dell'ufficio del mercato del lavoro.
<b>Ass. Imp. "AIMP"</b>	<b>Notifica attività lucrativa.</b> Lavoratori dipendenti provenienti da uno Stato membro della UE/AELS con assunzione d'impiego presso datore di lavoro svizzero per un massimo di 90 giorni lavorativi o 3 mesi per anno civile.

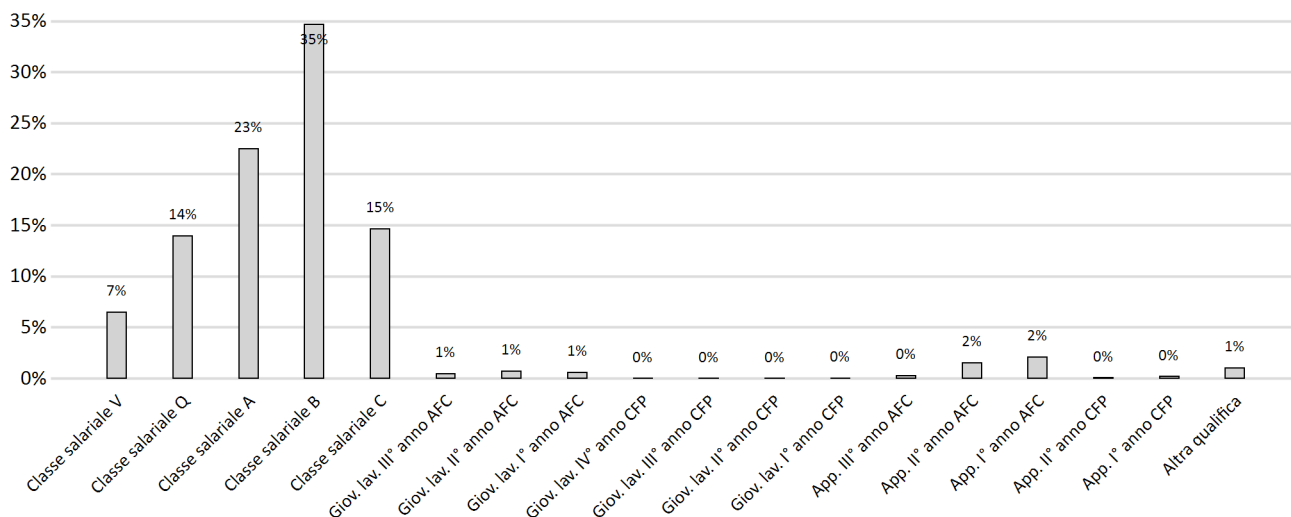
## Manodopera attiva nel Cantone Ticino nel 2022

	Svizzeri	Domiciliati "C"	Dimoranti "B"	Dim. temp. "L"	Frontalieri "G"	Rich. asilo "N"	Amm. prov. "F"	Ass. Imp. "AIMP"	Permesso non conosciuto	Totale
Classe salariale V	79	101	17	1	176	0	0	1	0	375
Classe salariale Q	210	159	36	2	394	0	0	2	0	803
Classe salariale A	124	300	57	10	803	0	0	1	0	1295
Classe salariale B	117	401	145	20	1304	0	0	5	0	1992
Classe salariale C	58	90	88	12	576	2	1	16	0	843
Giov. lav. III° anno AFC	19	3	0	0	6	0	1	0	0	29
Giov. lav. II° anno AFC	23	7	3	0	10	0	1	0	0	44
Giov. lav. I° anno AFC	24	4	1	0	7	0	0	0	0	36
Giov. lav. IV° anno CFP	1	0	0	0	0	0	0	0	0	1
Giov. lav. III° anno CFP	1	0	0	0	0	0	0	0	0	1
Giov. lav. II° anno CFP	1	0	0	0	1	0	0	0	0	2
Giov. lav. I° anno CFP	2	0	1	0	0	0	0	0	1	4
App. III° anno AFC	12	2	1	0	3	0	1	0	0	19
App. II° anno AFC	53	15	4	0	16	1	1	0	0	90
App. I° anno AFC	70	11	12	1	27	0	2	0	0	123
App. II° anno CFP	3	0	2	0	0	0	1	0	0	6
App. I° anno CFP	4	4	3	0	1	0	1	0	0	13
Altra qualifica	31	10	3	0	16	0	0	2	0	62
	832	1107	373	46	3340	3	9	27	1	5738

Lavoratori occupati per tipo di permesso

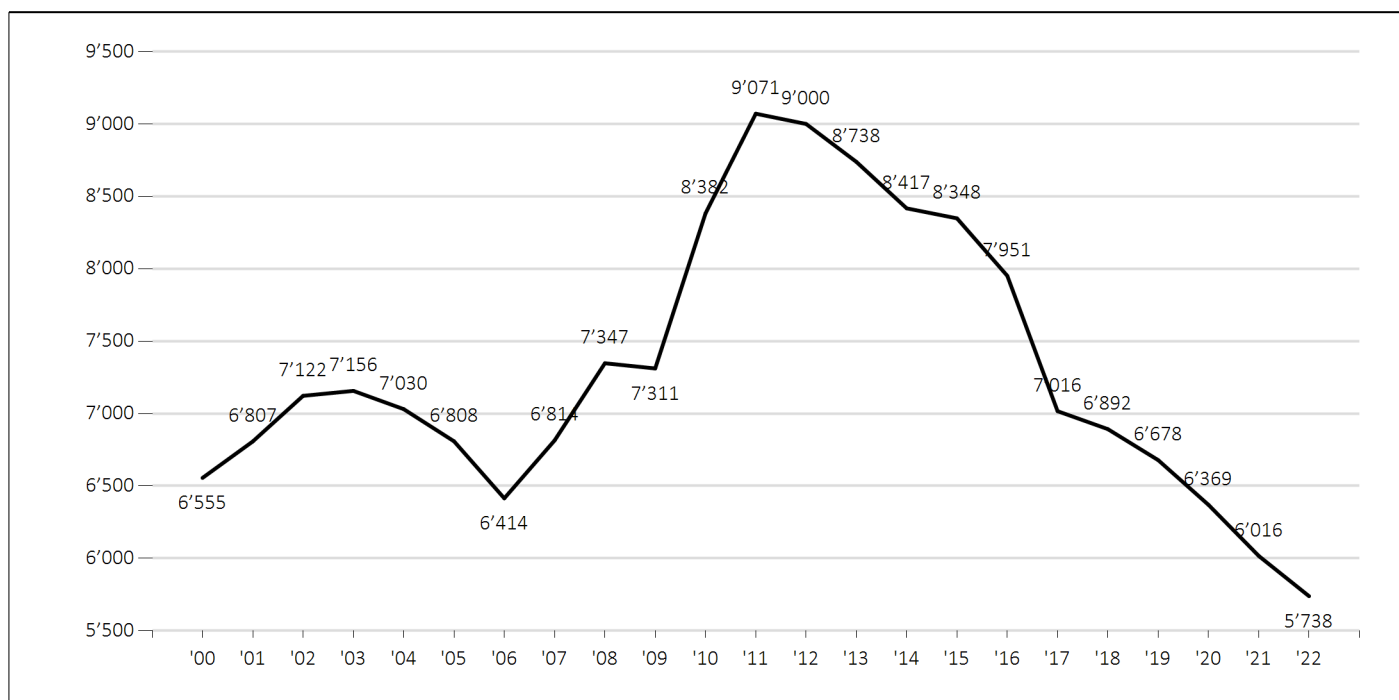


Lavoratori occupati per classe salariale



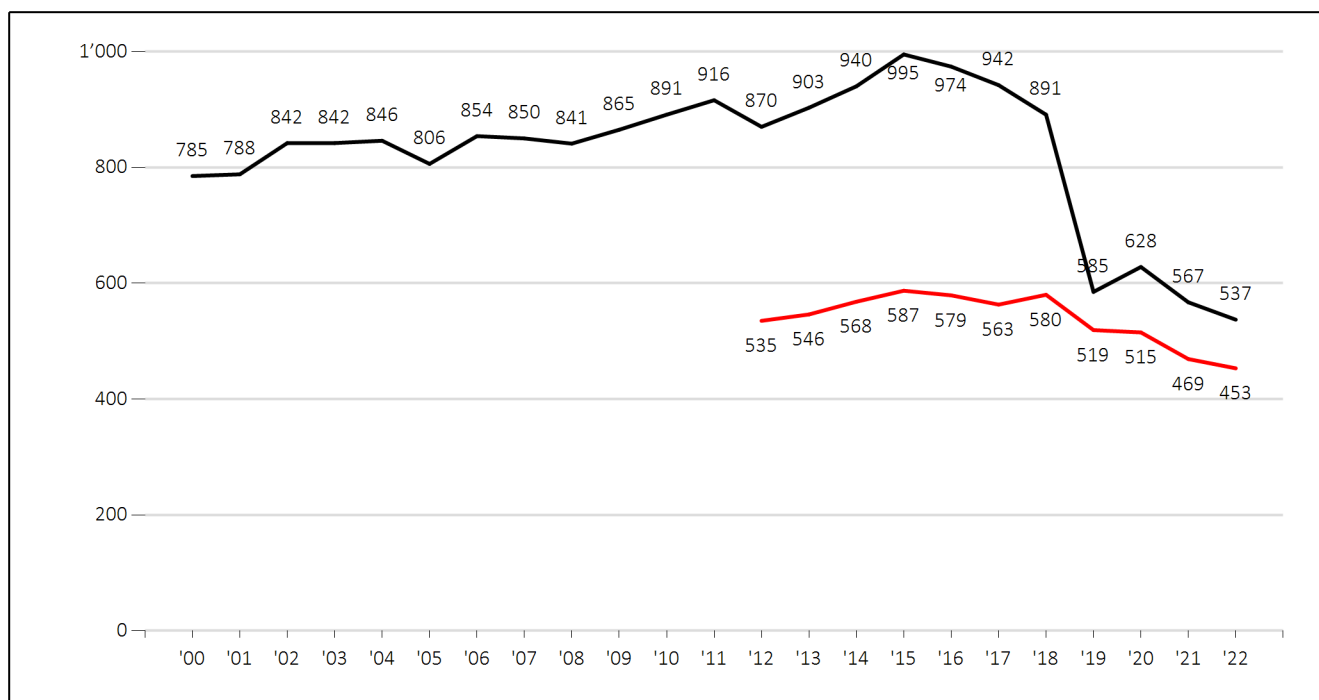
Fluttuazione della manodopera nel 2022

Anno	Manodopera occupata (indigeni + esteri)
2000	6'555
2001	6'807
2002	7'122
2003	7'156
2004	7'030
2005	6'808
2006	6'414
2007	6'814
2008	7'347
2009	7'311
2010	8'382
2011	9'071
2012	9'000
2013	8'738
2014	8'417
2015	8'348
2016	7'951
2017	7'016
2018	6'892
2019	6'678
2020	6'369
2021	6'016
2022	5'738



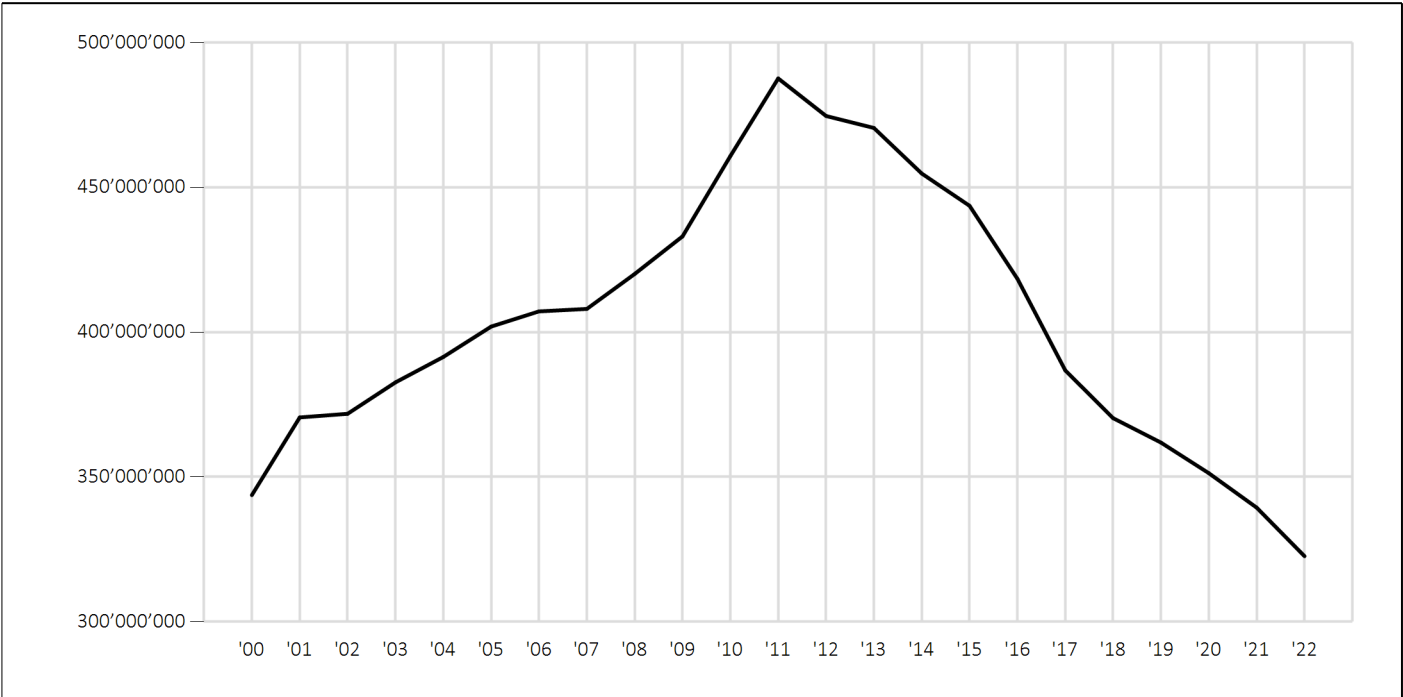
Fluttuazione delle ditte attive nel 2022

Anno	Nr. ditte totali	Nr. ditte con <u>almeno un</u> lavoratore
2000	785	
2001	788	
2002	842	
2003	842	
2004	846	
2005	806	
2006	854	
2007	850	
2008	841	
2009	865	
2010	891	
2011	916	
2012	870	535
2013	903	546
2014	940	568
2015	995	587
2016	974	579
2017	942	563
2018	891	580
2019	585	519
2020	628	515
2021	567	469
2022	537	453



Fluttuazione della massa salariale conguagliata nel 2022

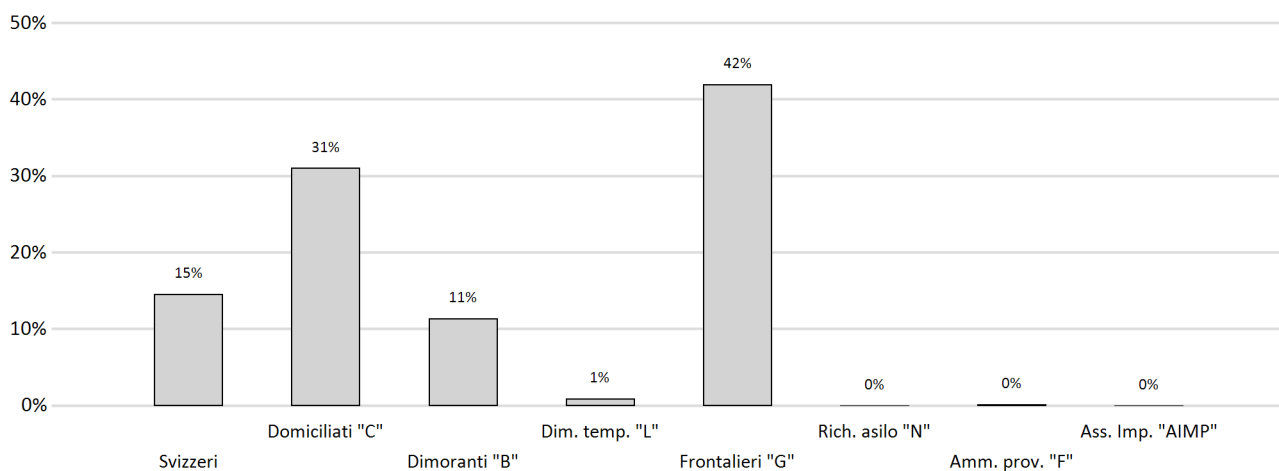
Anno	Massa salariale (CHF)
2000	343'715'660
2001	370'529'522
2002	371'782'693
2003	382'624'382
2004	391'403'550
2005	401'900'310
2006	407'152'644
2007	408'002'943
2008	420'073'826
2009	433'061'282
2010	460'801'088
2011	487'613'646
2012	474'652'251
2013	470'508'927
2014	454'772'238
2015	443'614'935
2016	418'393'497
2017	386'772'601
2018	370'274'879
2019	361'839'423
2020	351'269'955
2021	339'375'168
2022	322'607'390



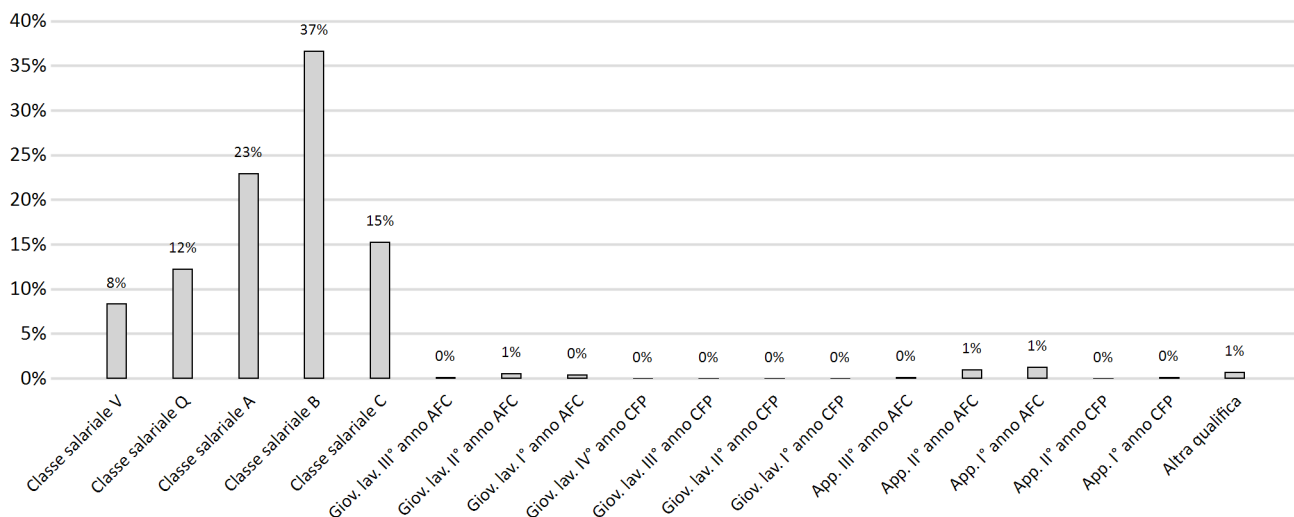
## Lavoratori suddivisi per tipo di permesso e classe salariale nel 2022 (Regione Bellinzona)

	Svizzeri	Domiciliati "C"	Dimoranti "B"	Dim. temp. "L"	Frontalieri "G"	Rich. asilo "N"	Amm. prov. "F"	Ass. Imp. "AIMP"	Totale
Classe salariale V	16	23	1	1	17	0	0	0	58
Classe salariale Q	26	26	12	1	20	0	0	0	85
Classe salariale A	19	72	13	1	54	0	0	0	159
Classe salariale B	16	71	32	2	133	0	0	0	254
Classe salariale C	6	15	18	1	66	0	0	0	106
Giov. lav. III° anno AFC	0	1	0	0	0	0	0	0	1
Giov. lav. II° anno AFC	1	2	0	0	0	0	1	0	4
Giov. lav. I° anno AFC	2	1	0	0	0	0	0	0	3
Giov. lav. IV° anno CFP	0	0	0	0	0	0	0	0	0
Giov. lav. III° anno CFP	0	0	0	0	0	0	0	0	0
Giov. lav. II° anno CFP	0	0	0	0	0	0	0	0	0
Giov. lav. I° anno CFP	0	0	0	0	0	0	0	0	0
App. III° anno AFC	1	0	0	0	0	0	0	0	1
App. II° anno AFC	3	3	0	0	1	0	0	0	7
App. I° anno AFC	6	1	2	0	0	0	0	0	9
App. II° anno CFP	0	0	0	0	0	0	0	0	0
App. I° anno CFP	0	0	1	0	0	0	0	0	1
Altra qualifica	5	0	0	0	0	0	0	0	5
	101	215	79	6	291	0	1	0	693

Lavoratori occupati per tipo di permesso



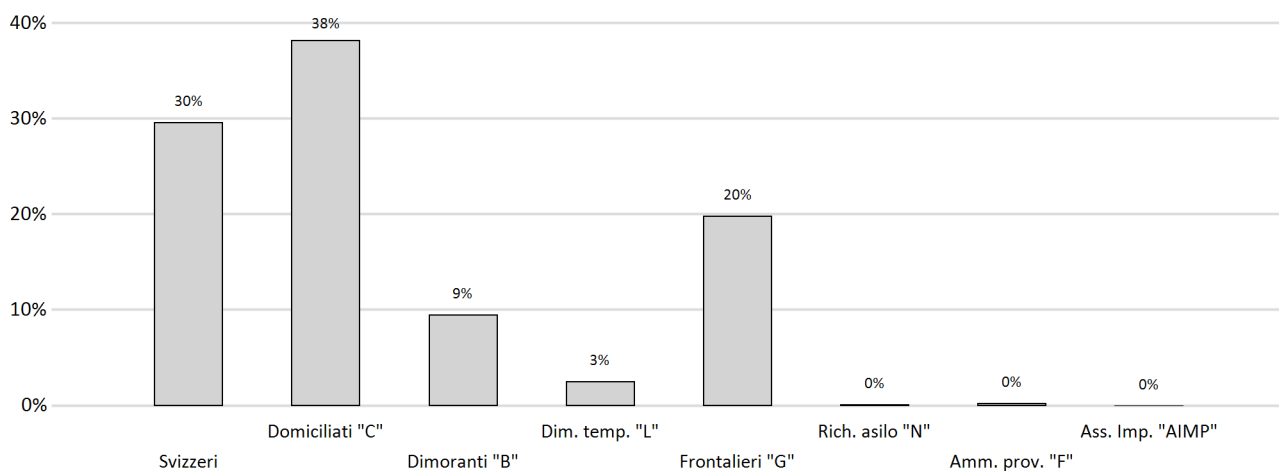
Lavoratori occupati per classe salariale



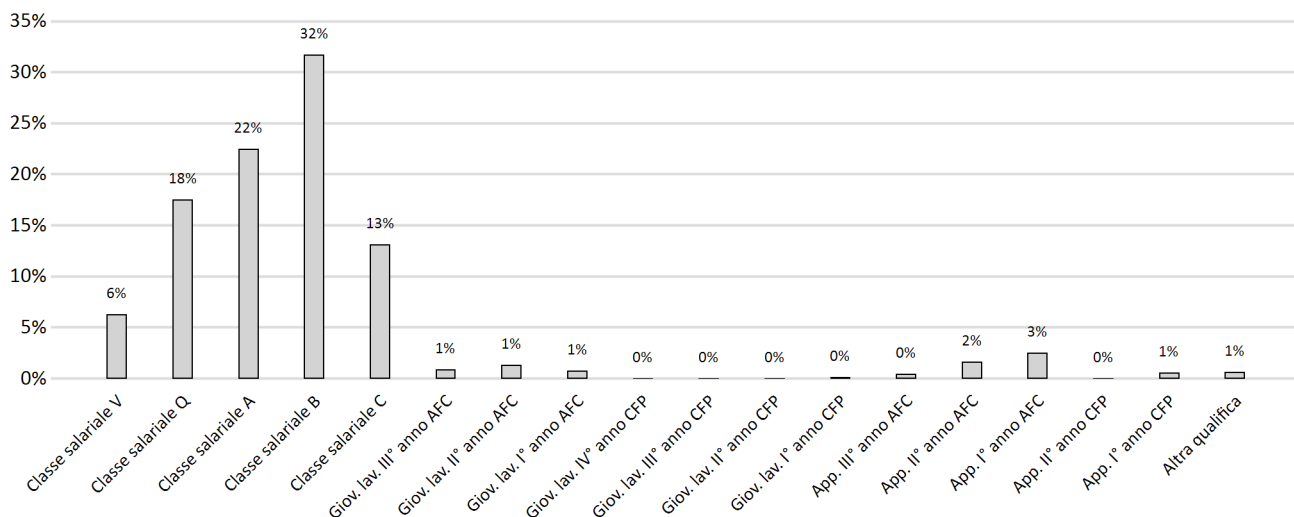
## Lavoratori suddivisi per tipo di permesso e classe salariale nel 2022 (Regione Biasca e Valli)

	Svizzeri	Domiciliati "C"	Dimoranti "B"	Dim. temp. "L"	Frontalieri "G"	Rich. asilo "N"	Amm. prov. "F"	Ass. Imp. "AIMP"	Totale
Classe salariale V	21	24	3	0	9	0	0	0	57
Classe salariale Q	77	52	8	1	21	0	0	0	159
Classe salariale A	55	91	13	4	41	0	0	0	204
Classe salariale B	37	138	37	8	68	0	0	0	288
Classe salariale C	18	32	21	9	37	1	1	0	119
Giov. lav. III° anno AFC	7	1	0	0	0	0	0	0	8
Giov. lav. II° anno AFC	9	1	0	0	2	0	0	0	12
Giov. lav. I° anno AFC	6	1	0	0	0	0	0	0	7
Giov. lav. IV° anno CFP	0	0	0	0	0	0	0	0	0
Giov. lav. III° anno CFP	0	0	0	0	0	0	0	0	0
Giov. lav. II° anno CFP	0	0	0	0	0	0	0	0	0
Giov. lav. I° anno CFP	1	0	0	0	0	0	0	0	1
App. III° anno AFC	2	1	0	0	1	0	0	0	4
App. II° anno AFC	13	1	1	0	0	0	0	0	15
App. I° anno AFC	15	4	2	1	1	0	0	0	23
App. II° anno CFP	0	0	0	0	0	0	0	0	0
App. I° anno CFP	2	1	1	0	0	0	1	0	5
Altra qualifica	6	0	0	0	0	0	0	0	6
	269	347	86	23	180	1	2	0	908

Lavoratori occupati per tipo di permesso



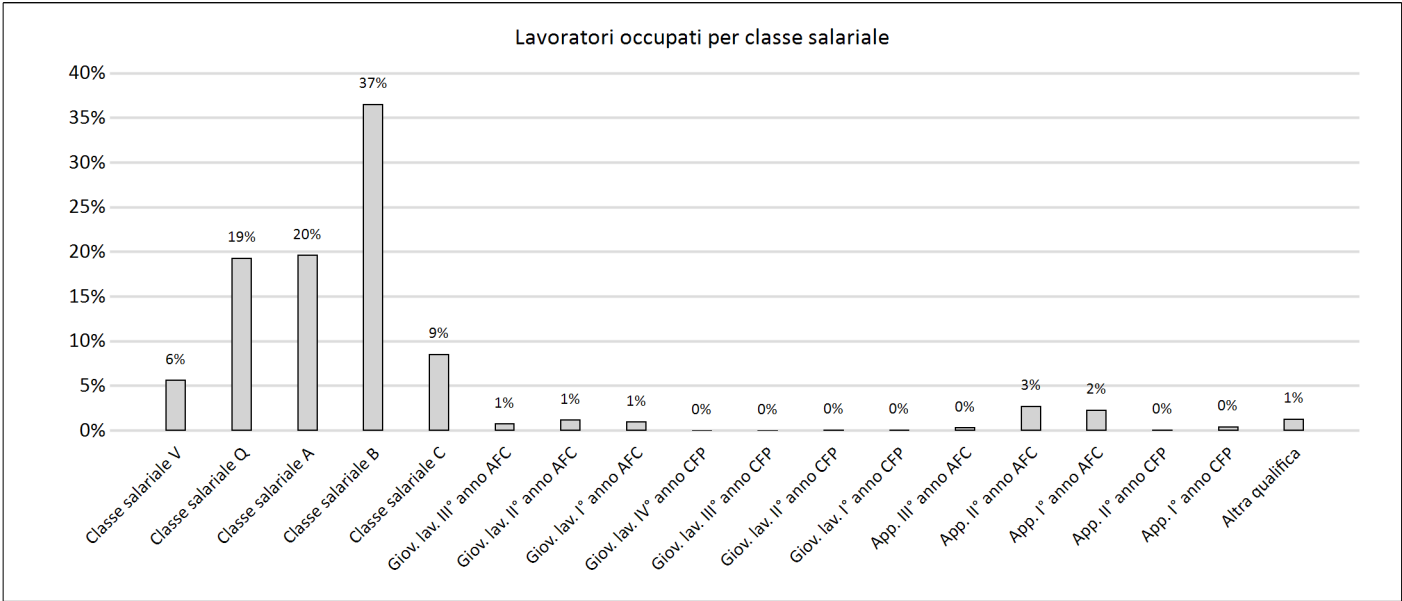
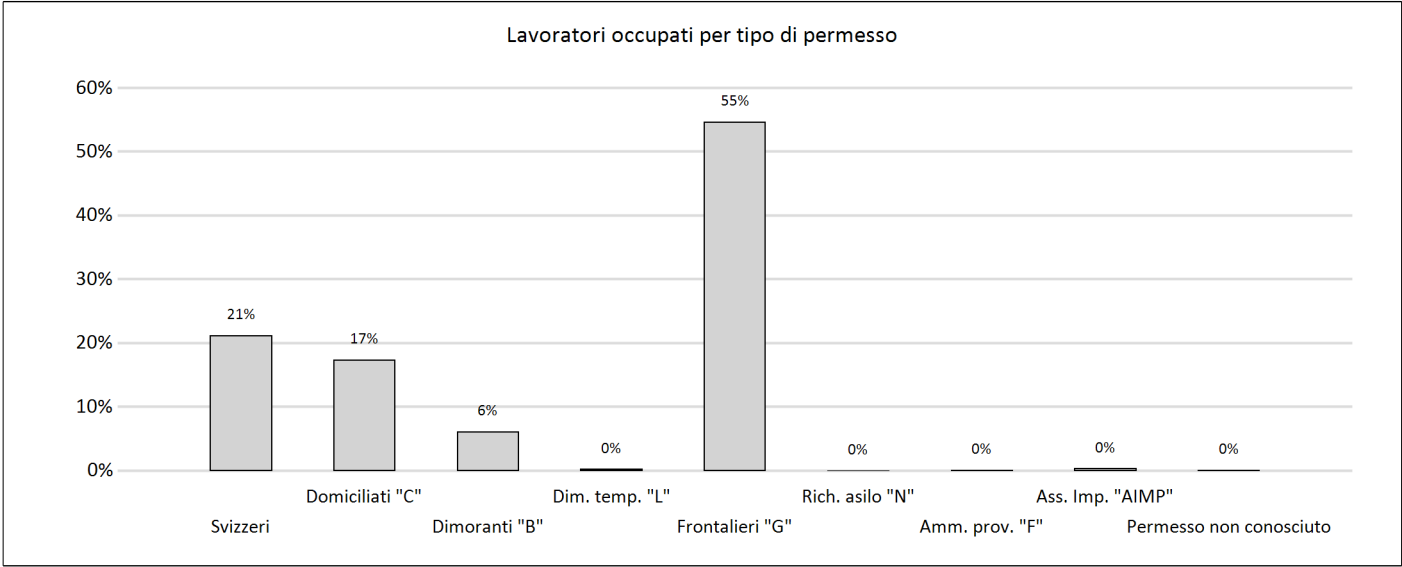
Lavoratori occupati per classe salariale





Lavoratori suddivisi per tipo di permesso e classe salariale nel 2022 (Regione Locarno)

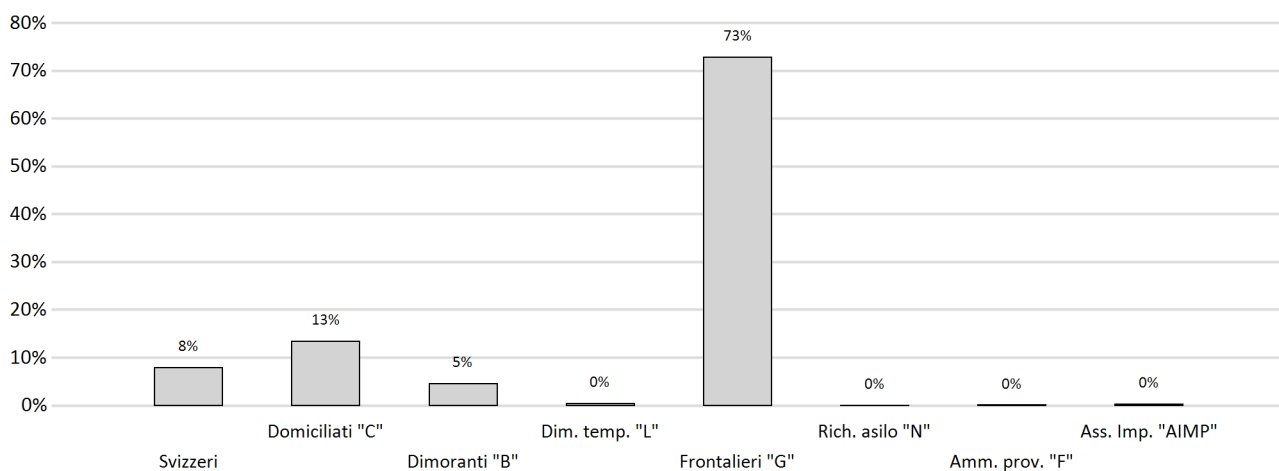
	Svizzeri	Domiciliati "C"	Dimoranti "B"	Dim. temp. "L"	Frontalieri "G"	Rich. asilo "N"	Amm. prov. "F"	Ass. Imp. "AIMP"	Permesso non conosciuto	Totale
Classe salariale V	20	9	0	0	23	0	0	0	0	52
Classe salariale Q	60	25	5	0	87	0	0	1	0	178
Classe salariale A	17	43	5	1	115	0	0	0	0	181
Classe salariale B	26	60	27	1	222	0	0	1	0	337
Classe salariale C	11	12	13	0	42	0	0	1	0	79
Giov. lav. III° anno AFC	5	0	0	0	2	0	0	0	0	7
Giov. lav. II° anno AFC	6	0	2	0	3	0	0	0	0	11
Giov. lav. I° anno AFC	6	1	0	0	2	0	0	0	0	9
Giov. lav. IV° anno CFP	0	0	0	0	0	0	0	0	0	0
Giov. lav. III° anno CFP	0	0	0	0	0	0	0	0	0	0
Giov. lav. II° anno CFP	1	0	0	0	0	0	0	0	0	1
Giov. lav. I° anno CFP	0	0	0	0	0	0	0	0	1	1
App. III° anno AFC	3	0	0	0	0	0	0	0	0	3
App. II° anno AFC	15	5	1	0	3	0	1	0	0	25
App. I° anno AFC	15	1	2	0	3	0	0	0	0	21
App. II° anno CFP	1	0	0	0	0	0	0	0	0	1
App. I° anno CFP	2	2	0	0	0	0	0	0	0	4
Altra qualifica	7	2	1	0	2	0	0	0	0	12
	195	160	56	2	504	0	1	3	1	922



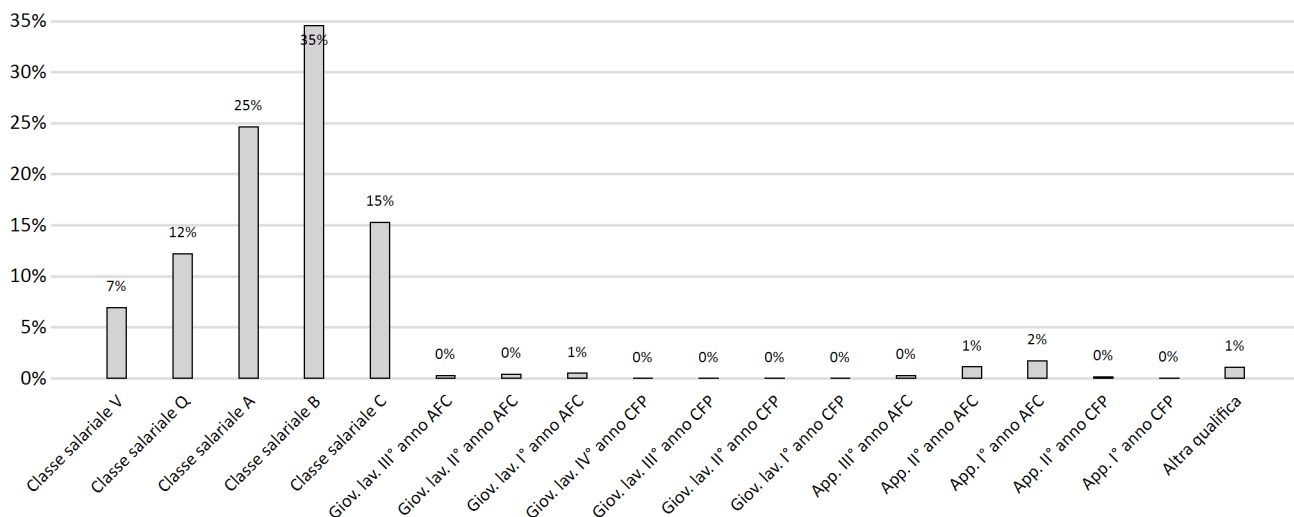
## Lavoratori suddivisi per tipo di permesso e classe salariale nel 2022 (Regione Lugano)

	Svizzeri	Domiciliati "C"	Dimoranti "B"	Dim. temp. "L"	Frontalieri "G"	Rich. asilo "N"	Amm. prov. "F"	Ass. Imp. "AIMP"	Totale
Classe salariale V	15	39	10	0	103	0	0	0	167
Classe salariale Q	32	48	9	0	205	0	0	0	294
Classe salariale A	22	85	20	4	461	0	0	0	592
Classe salariale B	27	108	41	5	649	0	0	1	831
Classe salariale C	19	20	21	2	298	0	0	8	368
Giov. lav. III° anno AFC	5	1	0	0	1	0	1	0	8
Giov. lav. II° anno AFC	6	3	1	0	1	0	0	0	11
Giov. lav. I° anno AFC	8	1	1	0	3	0	0	0	13
Giov. lav. IV° anno CFP	1	0	0	0	0	0	0	0	1
Giov. lav. III° anno CFP	1	0	0	0	0	0	0	0	1
Giov. lav. II° anno CFP	0	0	0	0	1	0	0	0	1
Giov. lav. I° anno CFP	0	0	1	0	0	0	0	0	1
App. III° anno AFC	5	1	1	0	0	0	1	0	8
App. II° anno AFC	15	4	0	0	8	1	0	0	28
App. I° anno AFC	24	4	3	0	10	0	1	0	42
App. II° anno CFP	2	0	2	0	0	0	1	0	5
App. I° anno CFP	0	1	1	0	0	0	0	0	2
Altra qualifica	9	8	1	0	9	0	0	0	27
	191	323	112	11	1749	1	4	9	2400

Lavoratori occupati per tipo di permesso



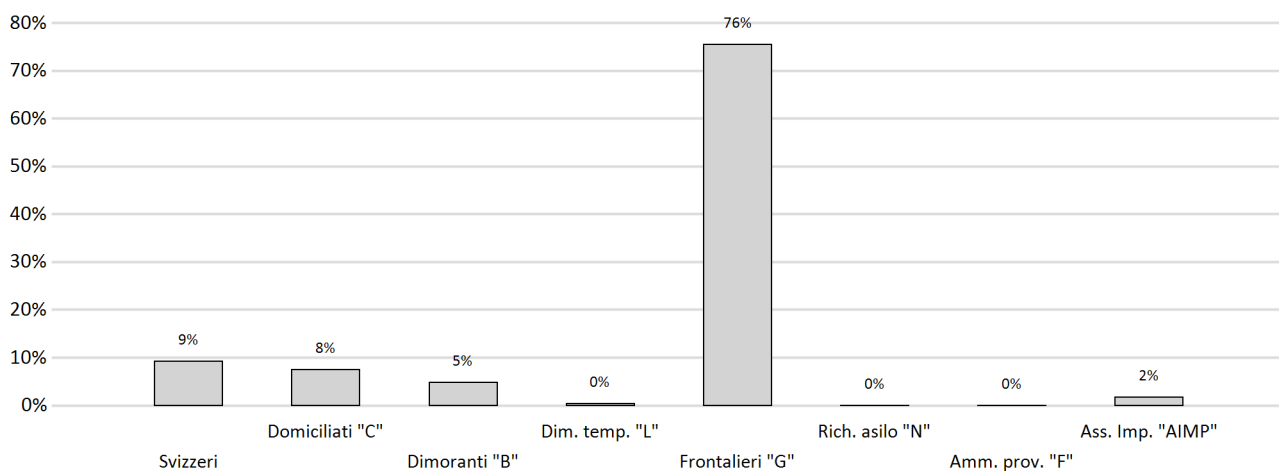
Lavoratori occupati per classe salariale



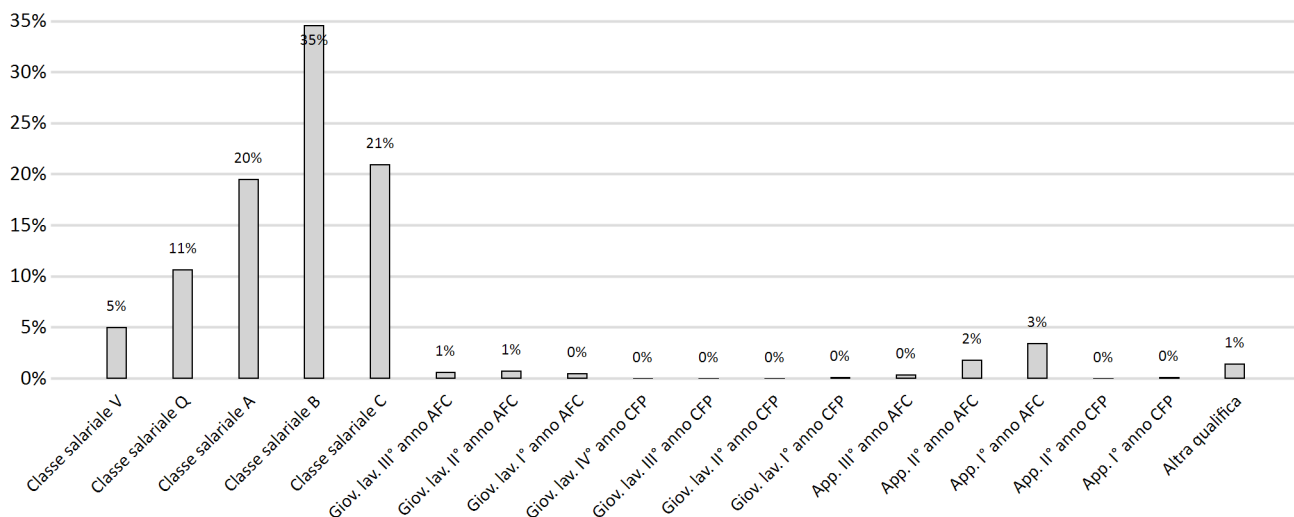
## Lavoratori suddivisi per tipo di permesso e classe salariale nel 2022 (Regione Mendrisio)

	Svizzeri	Domiciliati "C"	Dimoranti "B"	Dim. temp. "L"	Frontalieri "G"	Rich. asilo "N"	Amm. prov. "F"	Ass. Imp. "AIMP"	Totale
Classe salariale V	7	6	3	0	24	0	0	1	41
Classe salariale Q	15	8	2	0	61	0	0	1	87
Classe salariale A	11	9	6	0	132	0	0	1	159
Classe salariale B	11	24	8	4	232	0	0	3	282
Classe salariale C	4	11	15	0	133	1	0	7	171
Giov. lav. III° anno AFC	2	0	0	0	3	0	0	0	5
Giov. lav. II° anno AFC	1	1	0	0	4	0	0	0	6
Giov. lav. I° anno AFC	2	0	0	0	2	0	0	0	4
Giov. lav. IV° anno CFP	0	0	0	0	0	0	0	0	0
Giov. lav. III° anno CFP	0	0	0	0	0	0	0	0	0
Giov. lav. II° anno CFP	0	0	0	0	0	0	0	0	0
Giov. lav. I° anno CFP	1	0	0	0	0	0	0	0	1
App. III° anno AFC	1	0	0	0	2	0	0	0	3
App. II° anno AFC	7	2	2	0	4	0	0	0	15
App. I° anno AFC	10	1	3	0	13	0	1	0	28
App. II° anno CFP	0	0	0	0	0	0	0	0	0
App. I° anno CFP	0	0	0	0	1	0	0	0	1
Altra qualifica	4	0	1	0	5	0	0	2	12
	76	62	40	4	616	1	1	15	815

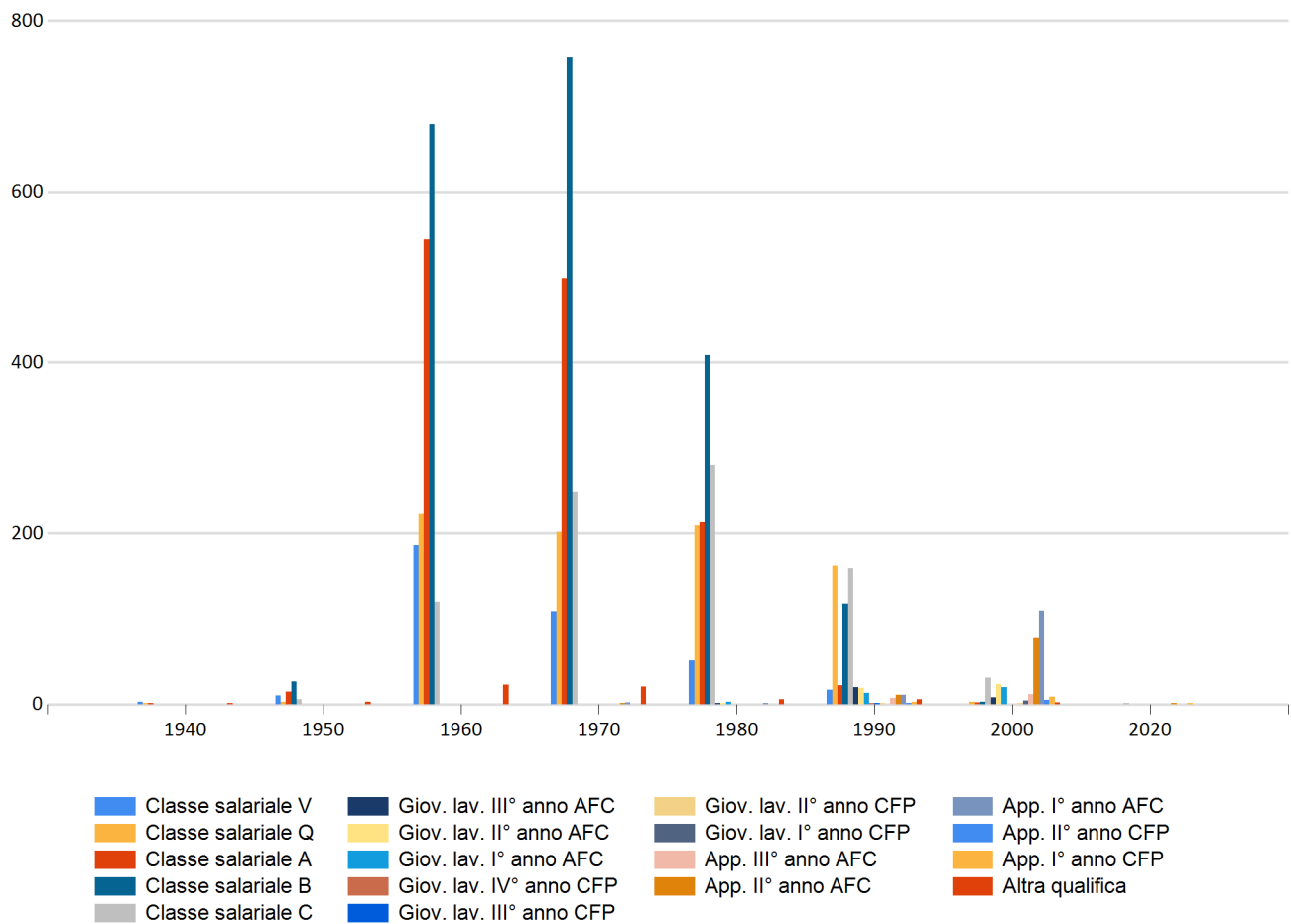
Lavoratori occupati per tipo di permesso



Lavoratori occupati per classe salariale



Lavoratori suddivisi per anno di nascita (2022)



	1940	1950	1960	1970	1980	1990	2000	2020	Totale
Classe salariale V	3	10	186	108	51	17	0	0	375
Classe salariale Q	1	3	223	202	209	162	3	0	803
Classe salariale A	1	15	544	498	213	22	2	0	1295
Classe salariale B	0	27	679	758	408	117	3	0	1992
Classe salariale C	0	6	119	248	279	159	31	1	843
Giov. lav. III° anno AFC	0	0	0	0	1	20	8	0	29
Giov. lav. II° anno AFC	0	0	0	0	1	19	24	0	44
Giov. lav. I° anno AFC	0	0	0	0	3	13	20	0	36
Giov. lav. IV° anno CFP	0	0	0	0	0	1	0	0	1
Giov. lav. III° anno CFP	0	0	0	0	0	1	0	0	1
Giov. lav. II° anno CFP	0	0	0	0	0	1	1	0	2
Giov. lav. I° anno CFP	0	0	0	0	0	0	4	0	4
App. III° anno AFC	0	0	0	0	0	7	12	0	19
App. II° anno AFC	0	0	0	1	0	11	77	1	90
App. I° anno AFC	0	0	0	2	1	11	109	0	123
App. II° anno CFP	0	0	0	0	0	1	5	0	6
App. I° anno CFP	0	0	0	0	0	3	9	1	13
Altra qualifica	1	3	23	21	6	6	2	0	62
	6	64	1774	1838	1172	571	310	3	5738

## Medie salariali 2022

Classe salariale / qualifica lavoratori	Nr. lavoratori occupati	Media salariale (CHF/mese)
Classe salariale V	375	6'545.29
Classe salariale Q	803	5'822.07
Classe salariale A	1'295	5'612.58
Classe salariale B	1'992	5'254.36
Classe salariale C	843	4'779.74
Giov. lav. III° anno AFC	29	5'437.72
Giov. lav. II° anno AFC	44	5'084.05
Giov. lav. I° anno AFC	36	4'876.30
Giov. lav. IV° anno CFP	1	5'156.80
Giov. lav. III° anno CFP	1	5'359.20
Giov. lav. II° anno CFP	2	4'618.00
Giov. lav. I° anno CFP	4	5'084.20
App. III° anno AFC	19	2'630.64
App. II° anno AFC	90	1'991.42
App. I° anno AFC	123	1'155.91
App. II° anno CFP	6	1'466.67
App. I° anno CFP	13	945.31
Altra qualifica	62	5'894.57

